

1. Anmeldung
2. Eingabe der Betriebsdaten
 2. 1 Betriebsdaten Module – Guthaben – Bestellung von Credit-Paketen
3. Die Kalkulation
 - 3.1 Artikelnummer -Suche
 - 3.2 Fahrzeugbilder - Videos - Zubehörbilder
 - 3.3 Scheibenauswahl
 - 3.4 Zubehörauswahl – Kalkulationsart - Produktinformationen
 - 3.5 Montagekalkulation
 - 3.6 Mehrfachkalkulation
 - 3.7 Kunde und Versicherung zuordnen
 - 3.8 Dokument anlegen – Daten eintragen
 - 3.9 Abtretung - Schadenbilder
 - 3.9.1 Unterschrifts - Pad
 - 3.10 Rechnungsversand
4. FIN-Abfrage (Fahrzeugidentifikations-Nummer)
5. Dokumente
6. Kunden
7. Versicherungen
8. Artikeldaten
9. Abrufstatistik
10. Kontakt-Fernwartung

1. Anmeldung

Rufen Sie unseren Geschäftskundenbereich unter www.liqui-moly.biz auf und klicken Sie auf „Service“ oder rufen Sie direkt diesen Link auf: <https://www.liqui-moly.biz/service/myliqui-moly.html>

E-Mail

Passwort

ABSENDEN

Jetzt registrieren! | Passwort vergessen?

Geben Sie hier Ihre Zugangsdaten (E-Mailadresse und Passwort) ein. Wenn Sie noch keine haben, klicken Sie bitte auf „Jetzt registrieren!“.

Willkommen in unserem myLIQUI MOLY Login-Bereich für Händler und Werkstätten!

In unserem geschlossenen Kundenbereich stehen Ihnen die Anwendungen 'Autoglas-Info' und 'Entsorgungsportal' zur Verfügung. Darüber hinaus erhalten Sie hier Informationen zu aktuellen Verkaufsaktionen.

Melden Sie sich jetzt an und nutzen Sie unseren exklusiven Service.

Ihre Accountinformationen

Liqui Moly GmbH

Jerg-Wieland-Str. 4
89081 Ulm-Lehr
Deutschland

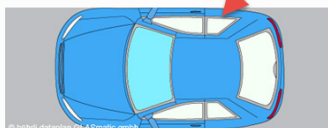
Ihre Services

- » Meine Services ändern
- » Entsorgungsportal
- » Autoglas-Info

» Logout

Sind Ihre Daten noch aktuell? Aktualisieren Sie **hier** Ihre Daten.

Möchten Sie Ihr Passwort ändern? Sie können **hier** Ihr Passwort ändern.



AUTOGLAS-INFO

MEHR DAZU >



ENTSORGUNGSPORTAL

MEHR DAZU >

Nun klicken Sie auf „Autoglas-Info“ und anschließend auf den großen roten Kasten:



2. Eingabe der Betriebsdaten

Herr Pfiffig hat die GLASauskunft zum ersten Mal gestartet und geht zunächst in die Betriebsdaten.

Unter dem Menüpunkt „**EINSTELLUNGEN**“ findet Herr Pfiffig den Punkt „**BETRIEBSDATEN**“.

Hier muss Herr Pfiffig erst alle wichtigen Daten seiner Firma hinterlegen.

[HOME](#)[KALKULATION](#)[FIN-ANFRAGE](#)[DOKUMENTE](#)[KUNDEN](#)[VERSICHERUNGEN](#)[EINSTELLUNGEN](#)[● BETRIEBSDATEN](#)[● ABRUFSTATISTIK](#)[● ARTIKELDATEN](#)

Als erstes bearbeitet Herr Pfiffig die „Firmendaten“.

Einige Daten werden für eine Online-Rechnungsübertragung an die Versicherer benötigt und sind daher Pflichtfelder.

Herr Pfiffig füllt alle Felder aus.

(Fehlende Angaben in Pflichtfeldern, werden rot umrandet angezeigt.)

Firmendaten	Einstellungen	Text Vorlagen 1	Text Vorlagen 2	Text Vorlagen 3	Firmenlogo	Module Guthaben
Firma :	firma XYZ GmbH	Anspruchspartner :		asp asp		
Rechtsform :	GmbH - Gesellschaft mit beschr. Haftung	Land :		DEUTSCHLAND		
PLZ :	04229	Ort :		ort		
Straße Nr. :	strasse_nr strasse_nr	Fax :		fax		
Telefon :	tel	Web-Adresse :				
Email :	mail	Absenderzeile : Buehli dataplan GLASmatic GmbH, Wolfshalde 42, 73061 Ebersbach				
Bankname :	bankname	Bankleitzahl :		10020400		
Konto-Nr. :	12345678	BIC :				
IBAN :						
Ust.-Ident.-Nr. :	USTIDENT_NR	UND				
Steuernummer :	steuer_nr	Finanzamt :				
Handelsregister :	hra	Registergericht :		reg_gericht		
Name des gesetzlichen Vertreters :	ges_vertret					

Im nächsten Register **Einstellungen**, werden von Herrn Pfiffig unter anderem:

- der Stundenverrechnungssatz,
- der Mehrwertsteuer-Satz und der Eingabewert der Kleinteileberechnung hinterlegt.



Die Erhöhung des Prozentsatzes für Klein- und Hilfsstoffe über 2 % und ein Stundenverrechnungssatz über dem orts- und branchenüblichen kann zu Problemen bei der Abrechnung mit den Versicherern führen!

Im Feld Vorsatz Rechnung / Gutschrift vermerkt Hr. Pfiffig wenn gebraucht seinen entsprechenden „Präfix“

Firmendaten	Einstellungen	Text Vorlagen 1	Text Vorlagen 2	Text Vorlagen 3	Firmenlogo	Module Guthaben
MwSt. [%] :	19.00	Stundenatz [EUR] :		70.60		
Eingabewert Klein- Hilfsstoffe :	2.00	<input checked="" type="radio"/> % <input type="radio"/> EUR				
Welche Artikel-Nummern möchten Sie anzeigen? :	<input checked="" type="checkbox"/> EUROCODE-# <input type="checkbox"/> AGC-# <input type="checkbox"/> PILKINGTON-# <input type="checkbox"/> SCAN-# <input type="checkbox"/> SGU-# <input checked="" type="checkbox"/> OE-#					
Auswahl Rechnungsformat :	Listenformat	Auswahl Sprache :		Deutsch		
Material Leistung System verwenden? :	<input checked="" type="checkbox"/>	Vorsatz Rechnung / Gutschrift :				

Herr Pfiffig speichert seine Eingaben durch klicken der Schaltfläche

SPEICHERN

Unter dem Register „**Text Vorlagen 1**“ hat Herr Pfiffig die Möglichkeit, die bereits hinterlegten Standardtexte zu ergänzen oder anzupassen.

Hinweistexte, die **vor** oder **nach** dem Rechnungsbetrag erscheinen sollen, lassen sich hier eingeben.

Firmendaten	Einstellungen	Text Vorlagen 1	Text Vorlagen 2	Text Vorlagen 3	Firmenlogo	Module Guthaben
		Vorlage: Text vor Endbetrag Rechnung :				
		Vorlage: Text nach Endbetrag Rechnung :				
		Vorlage: Text vor Endbetrag Gutschrift / Korrekturrechnung :				
		Vorlage: Text nach Endbetrag Gutschrift / Korrekturrechnung :				
		Vorlage: Text vor Endbetrag Angebot / Auftrag / Kalkulation :				
		Vorlage: Text nach Endbetrag Angebot / Auftrag / Kalkulation :				

In dem Register „**Text Vorlagen 2**“ gibt Herr Pfiffig die Firmendaten ein, die auf einem Ausdruck erscheinen sollen.

Hier wird unterschieden, ob es sich um ein Angebot, Kalkulation und Auftrag, oder um die Daten für einen Rechnungsdruck handelt.

Sobald Herr Pfiffig seine Änderungen eingetragen hat, klickt er auf die Schaltfläche <**SPEICHERN**> um diese zu übernehmen.

SPEICHERN

Firmendaten	Einstellungen	Text Vorlagen 1	Text Vorlagen 2	Text Vorlagen 3	Firmenlogo	Module Guthaben
Kopfzeilen Angebot / Auftrag / Kalkulation :	Buehrlri dataplan GLASmatic GmbH Wolfshalde 42 73061 Ebersbach Tel.: 0172 / 1775032 Fax.:03212 / 1316353					
Fußzeilen Angebot / Auftrag / Kalkulation :	Für die Richtigkeit der Preise dieser aktuellen Angebotskalkulation wird keine Gewähr übernommen. Die Auswahl von Zubehörteilen und Montageleistungen obliegt dem Ersteller dieses Angebotes und ist unverbindlich. Alle Daten wurden nach besten Wissen erarbeitet und jeweils aktualisiert.					
Kopfzeilen Rechnung / Gutschrift / Korrekturrechnung / Abtretungserklärung :	Buehrlri dataplan GLASmatic GmbH Wolfshalde 42 73061 Ebersbach Tel.: 0172 / 1775032 Fax.:03212 / 1316353					
Fußzeilen Rechnung / Gutschrift / Korrekturrechnung / Abtretungserklärung :	Muster GmbH - Tel:12234 / 54321-007 - Ust-ID-Nr.: 99999999999 - Musterbank Leipzig Musterstrasse 14 - Fax:12234 / 54321-008 - Steuer-Nr.: 00000/00000 - Konto 0000000 04229 Leipzig - HR(A/B) 000000 - Handelsregister: Leipzig - BLZ 000000000					

Durch Klicken der Schaltfläche <**DOKUMENT-VORSCHAU**> besteht die Möglichkeit die Eintragungen getrennt nach verfügbaren Dokumenten anzeigen zu lassen.

Kalkulation-Angebot	DOKUMENT-VORSCHAU
Kalkulation-Angebot	
Kunde-Auftrag	
Werkstatt-Auftrag	
Rechnung	
Gutschrift	
Abtretungserklärung / Schadensbilder	

Im Register „Text Vorlagen 3“ stellt Hr. Pfiffig seine Vorgaben zu Abtretungserklärung und Schadenmeldung ein.

i Im Abtretungstext befinden sich nachstehende Platzhalter: [REP_ART], [WG_ART], [FAHRZEUG], [POLKZ], [WKS_DATA]
Diese werden bei der Dokument-Erstellung automatisch mit den entsprechenden Angaben ersetzt.

Hr. Pfiffig löscht oder ändert diese Platzhalter niemals!


Firmendaten	Einstellungen	Text Vorlagen 1	Text Vorlagen 2	Text Vorlagen 3	Firmenlogo	Module Guthaben
Vorlage: Text Abtretungserklärung : (Die [] - Werte, werden bei Erstellung eines Dokumentes autom. ersetzt.)		Hiermit trete ich meine Forderung für die [REP_ART] der [WG_ART], meines Fahrzeuges: [FAHRZEUG], polizeiliches Kennzeichen: [POLKZ] an: [WKS_DATA] ab.				
Vorlage: Text Schadensmeldung :		Schadentag: Schadenort: Schadenhergang:				
Vorlage: Text Belehrung zur Abtretungserklärung :		Es ist mir bekannt, dass ich mich strafbar mache, wenn ich trotz dieser Abtretung weitere Zahlungen des Schuldners annehme. Alle Angaben entsprechen der Wahrheit. Sollte die Versicherung die Kosten nicht übernehmen, so werde ich als Auftraggeber die gesamten Kosten unverzüglich erstatten.				
Fußzeilen Text Bestellung :						

Das Register „Firmenlogo“ benutzt Herr Pfiffig zum Hochladen eines eigenen Firmenlogos.

Er kann hier über die Schaltfläche <Datei Auswählen> ein Logo von seiner Festplatte in seine Betriebsdaten hochladen.

Das Logo kann vom Typ **jpg, .jpeg, .png** oder **.gif** sein.

Herr Pfiffig muss beachten, dass die maximale Größe des Firmenlogos **Breite= 480 Pixel X Höhe=100 Pixel** nicht überschritten werden darf.

KALKULATION	FIN-ANFRAGE	DOKUMENTE	KUNDEN	VERSICHERUNGEN	EINSTELLUNGEN
EINSTELLUNGEN / Ihre Firmendaten					
SPEICHERN Kalkulation-Angebot DOKUMENT-VORSCHAU					
Firmendaten Einstellungen Text Vorlagen 1 Text Vorlagen 2 Text Vorlagen 3 Firmenlogo Module Guthaben					
<div> <div> HILFE AGB IMPRESSUM KONTAKT-FERNWARTUNG ABMELDEN </div> <div> Hochladen Kopfzeilen Firmenlogo Bitte nur .jpg, .png, .gif - Dateien auswählen! <input type="button" value="Datei Auswählen"/> <input type="button" value="Liste Löschen"/> </div> <div> Firmenlogo Löschen <input type="checkbox"/> </div> <div> Kopfzeilen Firmenlogo  </div> </div>					

i Breitere bzw. höhere Dateien, werden unter Beibehaltung ihres Seitenverhältnisses auf genannte Maximalwerte verkleinert.
Ein Logo in der Größe der Maximalwerte ersetzt den kompletten Dokumentkopf!

Wie bisher speichert Herr Pfiffig seine Eingaben durch klicken der Schaltfläche

SPEICHERN

2. 1 Betriebsdaten Module – Guthaben – Bestellung von Credit-Paketen

Herr Pfiffig kann sich jederzeit im

Register „**Module Guthaben**“ über sein aktuellen Stand an Credits für Kalkulationen, Rechnungsversand, Montagevideos sowie der FIN-Abfrage informieren.

Um die Abtretungserklärung direkt vom Kunden in der Ihrer Werkstatt vor Ort unterschreiben lassen zu können besteht die Möglichkeit, kostenpflichtig ein Unterschriftspad bei der Firma bührlı dataplan GLASmatic zu erwerben.

Dazu klickt Hr. Pfiffig die Schaltfläche Bestellformular für das Unterschriftspad.

Daraufhin wird eine pdf-Datei erstellt, die Hr. Pfiffig nach dem Ausdruck, um die geforderten Angaben vervollständigt und direkt an die im Formular genannte Faxnummer versendet.

Das Unterschriftspad ist nur für Nutzer von Windows verfügbar!



LIQUI MOLY gewährt seinen Kunden eine Flatrate für Kalkulationen von PKW, Kleintransportern, LKW, Bussen und Wohnmobilen, Direktabrechnung mit der Versicherung (Rechnungsversand) sowie einem bestimmten Teil unserer Montage-Videos .

Für das Modul Fahrgestell-Nummern – Anfragen (FIN) ist der Erwerb von Guthaben - Credits direkt bei bührlı dataplan GLASmatic GmbH erforderlich.

Dazu klickt Hr. Pfiffig die Schaltfläche Bestellformular für Guthaben-Credits.

Daraufhin wird eine pdf-Datei erstellt, die Hr. Pfiffig ausdruckt, um die geforderten Angaben vervollständigt und direkt an die im Formular genannte Faxnummer versendet.

Einstellungen / Ihre Firmendaten

[SPEICHERN](#) [Kalkulation-Angebot](#) [DOKUMENT-VORSCHAU](#)

[Firmendaten](#) [Einstellungen](#) [Text Vorlagen 1](#) [Text Vorlagen 2](#) [Text Vorlagen 3](#) [Firmenlogo](#) [Module Guthaben](#)

Ihr aktuelles Credit - Guthaben - liquimoly beträgt :0

Creditpaket nachbestellen per Fax.
[BESTELLFORMULAR](#)

Modul	Status	Bemerkung
Kalkulation (PKW, Transporter, Geländewagen, Klein-LKW)	OK	Flatrate
Kalkulation (LKW, Busse, Wohnmobile)	OK	Flatrate
Montage-Videos	OK	Flatrate
Rechnungsversand	OK	Flatrate
FIN Abfragen (Fahrgestell-Nr. Abfragen)	OK	Der Aufruf dieses Moduls verringert ihr aktuelles Credit - Guthaben um 25 Credits!
UNTERSCHRIFTSPAD(nur für Windows)	Keine Freischaltung!	BESTELLFORMULAR

3. Die Kalkulation

Herr Pfiffig hat seine „Betriebsdaten“ im Programm hinterlegt und startet nun seine erste Kalkulation.

Durch klicken der Schaltfläche **<KALKULATION>** und dann **<STARTEN>** gelangt Herr Pfiffig zum Eingabefenster für die Fahrzeugidentifikation.

In diesem Fenster kann er über diverse Eingabemöglichkeiten, wie zum Beispiel über die KBA-Schlüsselnummer, die Modell-Bezeichnung oder über die Herstellersymbole sein Fahrzeug suchen.

(Beispiel: **206**, für Peugeot 206)

Herr Pfiffig klickt nach seiner Eingabe die **<SUCHEN>**- Schaltfläche.

In der nächsten Maske wählt Herr Pfiffig das genaue Modell aus. Hierzu wird die Position per Klick markiert und über die Schaltfläche **<WEITER>** übernommen.

(Beispiel: 206, 3-Türer Baujahr 10/98-)

Alternativ kann die Position auch per Doppelklick übernommen werden.

Achtung!

Bitte verwenden Sie für die Navigation im Programm die vorgegebenen Schaltflächen wie **<ZURÜCK>** und **<WEITER>**.

Die Nutzung der Navigations-Symbole des WEB Browsers kann zu Fehlern führen.

ZURÜCK
WEITER

3.1 Artikelnummer -Suche

Möchte Hr. Pfiffig direkt über eine Artikelnummer suchen steht ihm dazu folgendes Eingabefeld zur Verfügung.

Das System kann nach verschiedenen Nummernsystemen wie:

- GLASmatic-Nr.
 - EUROCODE-Nr.
 - Original-Ersatzteil-Nr. (OE)
- oder speziellen Lieferanten-Nummern wie:
- PILKINGTON-Nr.,
 - AGC-NR.,
 - SCAN-Nr. oder SGU-Nr. durchsucht werden.

Eingabe Artikelnummer (GLASmatic, Eurocode, OE,)

SUCHEN

Nachdem die Suche durch klicken der Schaltfläche **<SUCHEN>** gestartet wurde, erzeugt das System das Ergebnis-Gitter. Der Suchmodus ist „beginnt mit*“. Es wird nur nach Fahrzeugscheiben gesucht!

Hr. Pfiffig wählt die gewünschte Scheibe durch Doppelklick auf den entsprechen Listeneintrag oder durch „Markieren“ und **<WEITER>** und gelangt danach sofort in die Auswahlmaske der Zubehörteile siehe Punkt 3.4).

HOME
KALKULATION
START

Auswahl Fahrzeugscheibe -- Auswahl eines Listeneintrages durch Doppelklick oder Markieren und Anklicken von Weiter
ZURÜCK WEITER BILDER / VIDEO'S

Artikel-Nr.	Scheibenart	Scheibenausführung	Artikel Informationen	Baujahr	Info Lieferant
17 012A1 3 45 2723AGNBL1B	FRONTSCHIEBE	GRÜN + BLAUKEIL + 3. SONNENBLLENDE DURCH SIEBDRUCK + SPIEGELHALTER	CITROEN SAXO 3/5T RSD 3.SONNENBLLENDE	08/99-09/03	
35 224A1 3 45 6520AGNBL2B	FRONTSCHIEBE	GRÜN + BLAUKEIL + 3. SONNENBLLENDE DURCH SIEBDRUCK + SPIEGELHALTER	PEUGEOT 105 RSD 3.SONNENBLLENDE	09/91-05	

FIN-ANFRAGE
DOKUMENTE
KUNDEN
VERSICHERUNGEN
EINSTELLUNGEN
HILFE
MAIL-KONTAKT
AGB
IMPRESSUM
FERNWARTUNG
ABMELDEN

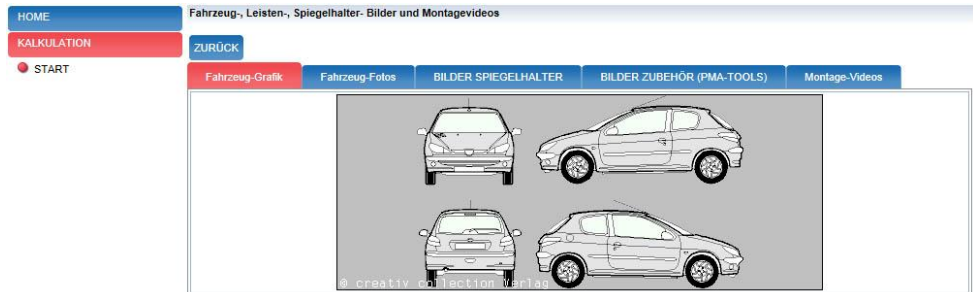
Einträge pro Seite: 40
Zeige Seite 1 von 1, Eintrag 1 bis 2 von 2.

3.2 Fahrzeugbilder - Videos - Zubehörbilder

Eine Hilfestellung für die Fahrzeugidentifizierung erhält Herr Pfiffig über die Schaltfläche **<BILDER-VIDEOS>**.

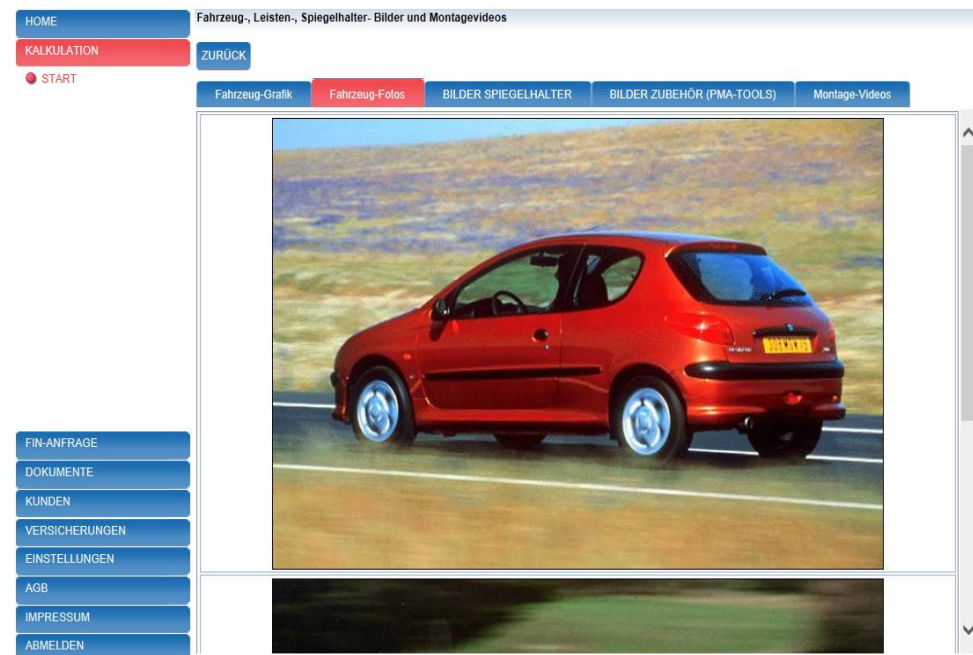
BILDER / VIDEOS

Die „**Fahrzeuggrafik**“ zeigt Herrn Pfiffig das ausgewählte Modell in einer 4-Seitenansicht.

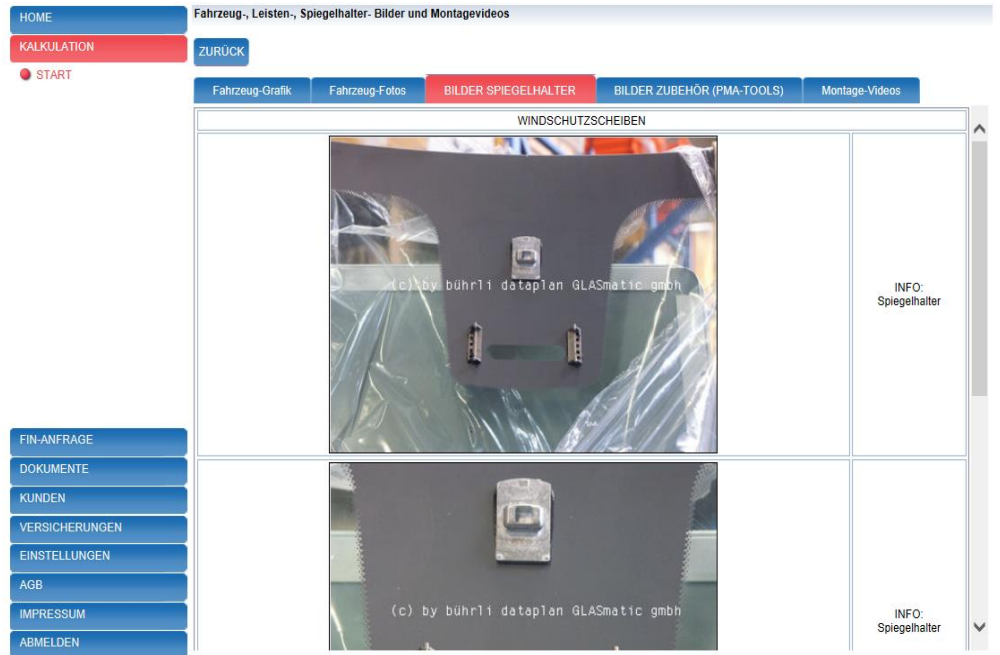


„**Fahrzeugbilder**“ zeigen Herrn Pfiffig

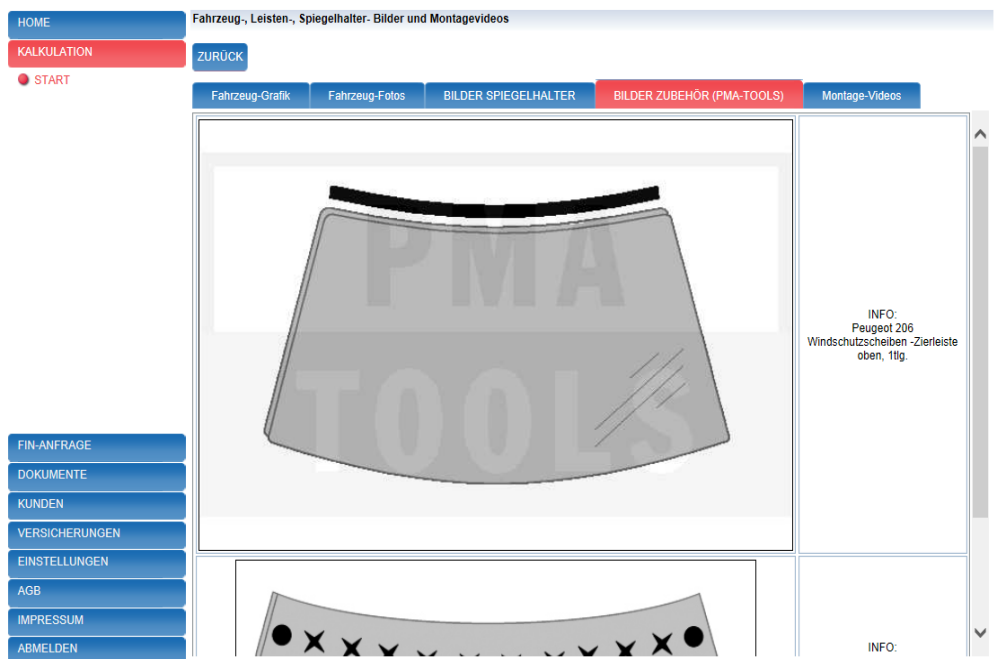
auch hier das gewählte Modell in mehreren Ansichten.



Informationen über Spiegelhalter und Sensoren erhält Herr Pfiffig durch Klicken des Registers „**BILDER SPIEGELHALTER**“.



Leisten, Klipse und Klammern sieht Herr Pfiffig unter „**BILDER ZUBEHÖR**“.



Montagevideos helfen Herrn Pfiffig bei einer „**Erstmontage**“ des Kundenfahrzeuges.

Der Aufruf eines Montagevideos ist kostenpflichtig und wird von seinem Guthaben abgebucht.



Die Montagevideos enthalten nur die wichtigsten Informationen, die benötigt werden.

Montagevideos gibt es für mehr als 220 Fahrzeuge.



Achtung!

Damit Herr Pfiffig auch die Videos auf seinem Bildschirm abspielen kann, muss ein Flash-Player installiert sein.

Er bekommt gegebenenfalls eine Meldung und muss den Flash-Player daraufhin installieren.

Sicherheitshinweise
Schutzbrille, Handschuhe, Sicherheitsdatenblatt vom Hersteller
Ausbauhinweise
Die Seitenleisten lösen (sind gesteckt). Die untere Abdeckung entfernen, die Clipse können brechen! Die obere Frontscheibenleiste herausziehen.
Zusätzlich benötigte Teile
Die obere Frontscheibenleiste
Klebehinweise
Den Klebstoff sauber in einer Linie nahe Dachhimmel und nahe den A-Säulen führen.
Einbauhinweise
Die Scheibe gegen Absenken mit Klebebandstreifen sichern.

Herr Pfiffig hat also eine Vielzahl von Möglichkeiten sich zu informieren und damit das richtige Fahrzeug auszuwählen.

Er kann zu jeder Zeit den Bereich „**BILDERVIDEOS**“ mit Klicken der Schaltfläche <**ZURÜCK**> verlassen.

Er befindet sich nun wieder in seiner Modellauswahl.

Mit der Maus markiert er nun das Modell, das er kalkulieren möchte.

[HOME](#)
[KALKULATION](#)
START

Auswahl Fahrzeugmodell – Auswahl eines Listeneintrages durch Doppelklick oder Markieren und Anklicken von Weiter
[ZURÜCK](#) [WEITER](#) [BILDER / VIDEOS](#)
 Modellbezeichnung

 [Kein Filter]

[FIN-ANFRAGE](#)
[DOKUMENTE](#)
[KUNDEN](#)
[VERSICHERUNGEN](#)
[EINSTELLUNGEN](#)
[AGB](#)
[IMPRESSUM](#)
[ABMELDEN](#)

PEUGEOT 206 3 TÜRER 10/98-03/09
 PEUGEOT 206 3 TÜRER (WINDSCHUTZSCHEIBE MIT LICHT- UND REGENSENSOR) 09/01-03/09
 PEUGEOT 206 5 TÜRER 10/98-03/09
 PEUGEOT 206 5 TÜRER (LICHT+REGENSENSOR) 09/01-03/09
 PEUGEOT 206 ROLAND GARROS 10/98-03/09
 PEUGEOT 206 ROLAND GARROS LICHT+REGENSENSOR 09/01-03/09
 PEUGEOT 206+ 3 TÜRER 02/09-12/12
 PEUGEOT 206+ 5 TÜRER 02/09-12/12

Einträge pro Seite: 40
 Zeige Seite 1 von 1, Eintrag 1 bis 12 von 12.

3.3 Scheibenauswahl

Im nächsten Schritt wird Herrn Pfiffig im oberen Bereich eine Grafik angezeigt.

Diese Grafik ist „**aktiv**“.

Er kann nun auf die entsprechende Scheibe die er benötigt, mit der Maus klicken und erhält im unteren Listenbereich die entsprechenden Scheibenausführungen zur weiteren Auswahl.

Ebenso ersichtlich, ist die Ausstattung der einzelnen Scheiben.

[HOME](#)
[KALKULATION](#)
START

Auswahl Fahrzeugscheibe – Auswahl eines Listeneintrages durch Doppelklick oder Markieren und Anklicken von Weiter
[ZURÜCK](#) [WEITER](#) [BILDER / VIDEOS](#)

[WINDSCHUTZSCHEIBEN](#)
[SEITENSCHIEBEN](#)
[HECKSCHIEBEN](#)
 Fahrzeug: PEUGEOT 206 3 TÜRER 10/98-03/09
[BILDER / VIDEOS](#)

Artikel-Nr.	Scheibenart	Scheibenausführung	Artikel Informationen	Baujahr	Info Lieferant
36 336 1 3 06 6539AGSV 81105N	FRONTSCHIEBE	GRÜN SOLAR + SPIEGELHALTER	PEUGEOT 206 / 206+	10/98-	
36 336 1 3 10 6539AGSNV	FRONTSCHIEBE	GRÜN SOLAR + GRÜNKEL + SPIEGELHALTER	PEUGEOT 206	10/98-03/09	
36 336 1 3 10 6539AGSBLV	FRONTSCHIEBE	GRÜN SOLAR + BLAUKEIL + SPIEGELHALTER	PEUGEOT 206	10/98-03/09	
36 336 1 3 31 6539AGSMV 8116L1	FRONTSCHIEBE	GRÜN SOLAR + REGENSENSOR HALTESYSTEM + SPIEGELHALTER	PEUGEOT 206 REGENSENSOR	10/98-08/01	
36 336 1 3 35 6539AGSGYV	FRONTSCHIEBE	GRÜN SOLAR + GRAUKEIL + SPIEGELHALTER	PEUGEOT 206	10/98-03/09	
36 336 1 3 80 6539ACCV 8110GP	FRONTSCHIEBE	REFLEXIONS BESCHICHTETES GLAS + SPIEGELHALTER	PEUGEOT 206	10/98-03/09	
36 336 1 3 83A 6539ACCMV1B 8110Q3	FRONTSCHIEBE	REFLEXIONS BESCHICHTETES GLAS + REGENSENSOR HALTESYSTEM + SPIEGELHALTER	PEUGEOT 206 REGENSENSOR	10/98-08/01	
36 336A1 3 31M 6539AGSMV6T 8116VC	FRONTSCHIEBE	GRÜN SOLAR + REGEN-LICHT SENSOR AUF DER SCHEIBE + SPIEGELHALTER	PEUGEOT 206 / 206+ LICHT+REGENSEN	09/01-	

Mit „Doppelklick“ oder dem markieren der Scheibe und anschließend klicken der Schaltfläche <WEITER> gelangt er zur Zubehörauswahl.

HOME
KALKULATION
START

Auswahl Fahrzeugscheibe – Auswahl eines Listeneintrages durch Doppelklick oder Markieren und Anklicken von Weiter
ZURÜCK WEITER BILDER / VIDEOS

WINDSCHUTZSCHEIBEN
SEITENSCHIEBEN
HECKSCHEIBEN

Fahrzeug PEUGEOT 206 3 TÜRER 10/98-03/09
BILDER / VIDEOS

Artikel-Nr.	Scheibenart	Scheibenausführung	Artikel Informationen	Baujahr	Info Lieferant
36 336 1 3 06 6539AGSV 8116GN	FRONTSCHIEBE	GRÜN SOLAR + SPIEGELHALTER	PEUGEOT 206 / 206+	10/98-	
36 336 1 3 16 6539AGSNV	FRONTSCHIEBE	GRÜN SOLAR + GRÜNKEL + SPIEGELHALTER	PEUGEOT 206	10/98-03/09	
36 336 1 3 18 6539AGSBLV	FRONTSCHIEBE	GRÜN SOLAR + BLAUKEIL + SPIEGELHALTER	PEUGEOT 206	10/98-03/09	
36 336 1 3 31 6539ACSMV 8116L1	FRONTSCHIEBE	GRÜN SOLAR + REGENSENSOR HALTESYSTEM + SPIEGELHALTER	PEUGEOT 206 REGENSENSOR	10/98-08/01	
36 336 1 3 35 6539AGSYV	FRONTSCHIEBE	GRÜN SOLAR + GRAUKEIL + SPIEGELHALTER	PEUGEOT 206	10/98-03/09	
36 336 1 3 80 6539ACCV 8116GP	FRONTSCHIEBE	REFLEXIONS BESCHÜTTETES GLAS + SPIEGELHALTER	PEUGEOT 206	10/98-03/09	
36 336 1 3 83A 6539ACCMV16 8116Q3	FRONTSCHIEBE	REFLEXIONS BESCHÜTTETES GLAS + REGENSENSOR HALTESYSTEM + SPIEGELHALTER	PEUGEOT 206 REGENSENSOR	10/98-08/01	
36 336A 1 3 31M 6539AGSMV8T 8116VC	FRONTSCHIEBE	GRÜN SOLAR + REGEN-LICHT SENSOR AUF DER SCHEIBE + SPIEGELHALTER	PEUGEOT 206 / 206+ LICHT+REGENSEN	09/01-	

FIN-ANFRAGE
DOKUMENTE
KUNDEN
VERSICHERUNGEN
EINSTELLUNGEN
AGB
IMPRESSUM
ABMELDEN

3.4 Zubehörauswahl – Kalkulationsart - Produktinformationen

Im Modul Zubehörauswahl erstellt das System eine Liste mit zur Kalkulation benötigten Artikeln.

Diese Stückliste ist im Hinblick auf Abrechnung mit den Versicherungen vorbelegt (Zeilen sind rot markiert).

Durch Klick auf die jeweilige Zeile markiert oder demarkiert Herr Pfiffig hier Artikel, die er für die Kalkulation benötigt.

Wichtige Hinweise bzgl. der Abrechnung mit der Versicherung wie z.B. „laut Hersteller nicht abzurechnen“, entnimmt Hr. Pfiffig der Spalte Artikelbezeichnung und in der Fußzeile des Anzeige-Gitters.

HOME
KALKULATION
START

Auswahl Montagezubehör und Kalkulationsart - Markieren Sie bitte die gewünschten Teile und Klicken danach Kalkulation
ZURÜCK BILDER / VIDEOS WEITER KALKULATION

Montage Kalkulation

Modellbezeichnung PEUGEOT 206 3 TÜRER 10/98-03/09
Fahrzeug-Scheibe FRONTSCHIEBE / GRÜN SOLAR + REGENSENSOR HALTESYSTEM + SPIEGELHALTER

Artikel-Nr.	Artikelbezeichnung	Preis Liste	Info Lieferant	Vorgabe Versicherung
36 336 8 13 1 6539ASMT 8120F2	LAUT PEUGEOT IM GLAS PREIS ENTHALTEN + LEISTE OBEN INFO:PEUGEOT 206 10/98- 06	23,84		
36 336 8 14 1 6539AKCH	LAUT PEUGEOT IM GLAS PREIS ENTHALTEN + WINDSCHUTZSCHEIBEN CLIPSE MEHRTEILIG INFO:PEUGEOT 206 14-TLG 10/98- 06	0,00		
36 336 8 15 3 6539ASDHL 810919	WIRD NICHT ÜBERNOMMEN VON VERSICHERUNG + KAROSSERIE KLEBELEISTE LINKS INFO:PEUGEOT 206 10/98- 06	13,08		
36 336 8 15 4 6539ASDHR 810920	WIRD NICHT ÜBERNOMMEN VON VERSICHERUNG + KAROSSERIE KLEBELEISTE RECHTS INFO:PEUGEOT 206 10/98- 06	13,08		
36 WKL13 0000	LIQUIFAST 1599 KARTUSCHE	29,93	LIQUI MOLY	
36 WKL23 0000	LIQUIFAST 1599 KARTUSCHE	47,24	LIQUI MOLY	

FIN-ANFRAGE
DOKUMENTE
KUNDEN
VERSICHERUNGEN
EINSTELLUNGEN
AGB
IMPRESSUM
ABMELDEN

Im Bereich „Info Lieferant“ hat Herr Pfiffig die Möglichkeit, bei Bestimmten Artikeln wie dem LIQUIFAST, ein Produktdatenblatt sowie Sicherheitshinweise zur ordnungsgemäßen und sicheren Verwendung aufzurufen.



[HOME](#)
[KALKULATION](#)
[START](#)

Anzeigen Produktdatenblatt
[ZURÜCK](#)

PRODUKTINFORMATION

LIQUIfast 1599

BESCHREIBUNG

LIQUIfast 1599 ist ein feuchtigkeitshärtender 1-komponentiger, warm zu verarbeitender Polyurethan-Klebe-/Dichtstoff, der zum Einkleben von Front-, Heck- und Seitenscheiben in Kfz-Fahrzeugen im Reparaturfall geeignet ist. Liquifast 1599 zeichnet sich besonders durch seine hohe Anfangsfestigkeit aus, dadurch kann auf eine zusätzliche Fixierhilfe verzichtet werden. Liquifast 1599 ist hochmodulig und nicht leitend, dadurch wird Kontaktkorrosion zwischen der Karosserie und dem Klebstoff verhindert.

EIGENSCHAFTEN

- bewährte Erstausrüster-Qualität
- hochviskos
- hochmodulig
- luftfeuchtigkeitshärtend
- nicht leitend
- schneller Festigkeitsaufbau
- warm zu verarbeiten

TECHNISCHE

[FIN-ANFRAGE](#)
[DOKUMENTE](#)
[KUNDEN](#)
[VERSICHERUNGEN](#)
[EINSTELLUNGEN](#)
[AGB](#)
[IMPRESSUM](#)
[ABMELDEN](#)

Hier in der Anzeige das Sicherheitsdatenblatt.

[HOME](#)
[KALKULATION](#)
[START](#)

Anzeigen Sicherheitsdatenblatt
[ZURÜCK](#)

Seite 1 von 14
Sicherheitsdatenblatt gemäß Verordnung (EG) Nr. 1907/2006, Anhang II
Überarbeitet am / Version: 09.09.2013 / 0010
Ersetzt Fassung vom / Version: 14.05.2013 / 0009
Gültig ab: 09.09.2013
PDF-Druckdatum: 10.09.2013
Liquifast 1599 310 mL Art.: 6157

Sicherheitsdatenblatt gemäß Verordnung (EG) Nr. 1907/2006, Anhang II

ABSCHNITT 1: Bezeichnung des Stoffs bzw. des Gemischs und des Unternehmens

1.1 Produktidentifikator
Liquifast 1599 310 mL
Art.: 6157

1.2 Relevante identifizierte Verwendungen des Stoffs oder Gemischs und Verwendungen, von denen abgeraten wird
Relevante identifizierte Verwendungen des Stoffs oder Gemischs:
Klebdichtstoff
Verwendungssektor [SU]:
SU 3 - Industrielle Verwendungen: Verwendungen von Stoffen als solche oder in Zubereitungen an Industriestandorten
SU10 - Formulierung [Mischen] von Zubereitungen und/oder Umverpackung (außer Legierungen)
SU21 - Verbraucherverwendungen: Private Haushalte (= Allgemeinheit = Verbraucher)
SU22 - Gewerbliche Verwendungen: Öffentlicher Bereich (Verwaltung, Bildung, Unterhaltung, Dienstleistungen, Handwerk)

[FIN-ANFRAGE](#)
[DOKUMENTE](#)
[KUNDEN](#)
[VERSICHERUNGEN](#)
[EINSTELLUNGEN](#)
[AGB](#)
[IMPRESSUM](#)
[ABMELDEN](#)

Die Spalte „**Vorgabe Versicherung**“, enthält eine Vorbelegung der Artikel, die bei einem Wechsel der Windschutzscheibe benötigt werden.

Hier handelt es sich um Herstellervorgaben. Diese Artikel können mit der Versicherung abgerechnet werden.

Benötigt Herr Pfiffig eine andere Auswahl von Zubehör-Artikel in seiner Kalkulation, so kann er diese jederzeit durch Klick auf die entsprechende Artikelzeile zu- oder abwählen.

HOME

KALKULATION

START

FIN-ANFRAGE

DOKUMENTE

KUNDEN

VERSICHERUNGEN

EINSTELLUNGEN

AGB

IMPRESSUM

ABMELDEN

Auswahl Montagezubehör und Kalkulationsart - Markieren Sie bitte die gewünschten Teile und Klicken danach Kalkulation

ZURÜCK

BILDER / VIDEOS

WEITER KALKULATION

Montage Kalkulation

Modellbezeichnung

BMW 3-ER E46 4-TÜRER 02/98-08/98

Fahrzeug-Scheibe

FRONTSCHIEBE / GRÜN + REGENSENSOR VORBEREITUNG + SPIEGELHALTER + SICHTFENSTER IM SIEBDRUCK

Artikel-Nr.	Artikelbezeichnung	Preis Liste	Info Lieferant	Vorgabe Versicherung
11 731 8 13 2 2436ASMS 51318196162	ABDECKRAHMEN U-FORM INFO:BMW 3-SERIE LIMOUSINE E46 02/98- 05	16,07		
11 731 8 9900 2436ASMS 51318196162	ADDECKRAHMEN U-FORM ORIGINAL ERSATZTEIL INFO:BMW 3-SERIE LIMOUSINE E46 02/98- 05	16,07		✓
11 ZBH 8 0001 71212122334	HINWEISSCHILD AIRBAG INFO:BMW ZUBEHÖR FRONTSCHIEBE	7,74		✓
11 731 3 1100	LIQUIFAST 1599 KARTUSCHE	47,78		✓
11 731 3 1900	ACTIVE PRIMER 10 ML	10,11		✓

Fertig

Im oberen Bereich dieser Maske wählt Herr Pfiffig noch die Kalkulationsart aus. Er kann hier zwischen 4 Kalkulationsarten auswählen. Standardhinterlegung ist die „**MONTAGE Kalkulation**“.

MONTAGE Kalkulation

STEINSCHLAG Reparatur

HANDEL mit Klebeartikeln

HANDEL ohne Klebeartikel

Wählt Herr Pfiffig die Kalkulationsart „**STEINSCHLAG Reparatur**“, stehen Ihm bis zu 3 Steinschläge für die Kalkulation zur Verfügung.

Es wird zwischen unterschieden zwischen PKW, LKW und Bus.

HOME

KALKULATION

START

FIN-ANFRAGE

DOKUMENTE

KUNDEN

VERSICHERUNGEN

EINSTELLUNGEN

AGB

IMPRESSUM

ABMELDEN

Auswahl Montagezubehör und Kalkulationsart - Markieren Sie bitte die gewünschten Teile und Klicken danach Kalkulation

ZURÜCK

BILDER / VIDEOS

WEITER KALKULATION

Steinschlag Reparatur

Modellbezeichnung

BMW 3-ER E46 4-TÜRER 02/98-08/98

Fahrzeug-Scheibe

Steinschlagreparatur / WINDSCHUTZSCHEIBE

Artikel-Nr.	Artikelbezeichnung	Preis Liste
ST.REP PKW	Steinschlagreparatur PKW/ erster Steinschlag INFO:	71,43
ST.REP PKW2	Steinschlagreparatur PKW/ zweiter Steinschlag INFO:	35,71
ST.REP PKW3	Steinschlagreparatur PKW/ dritter Steinschlag INFO:	35,71

Fertig

3.5 Montagekalkulation

Herr Pfiffig wählt die Kalkulationsart „**MONTAGE Kalkulation**“ und klickt anschließend die Schaltfläche <**WEITER KALKULATION**>.

WEITER KALKULATION

Herr Pfiffig erhält nun die fertige Kalkulation mit allen ausgewählten Artikeln und den aktuellen Verkaufspreisen.

Im rechten Bereich kann Herr Pfiffig mit folgenden Symbolen arbeiten:



Eigenen Artikel hinzufügen



Position löschen löscht die aktuelle



Position bearbeiten



in der Summenzeile (Blockzeile) löscht den gesamten Kalkulationsblock.

- FIN-ANFRAGE
- DOKUMENTE
- KUNDEN
- VERSICHERUNGEN
- EINSTELLUNGEN
- AGB
- IMPRESSUM
- ABMELDEN

Montage: PEUGEOT 206 3 TÜRER 10/98-03/09

ZUBEHÖRLISTE SCHEIBENLISTE HINZUFÜGEN DOKUMENT DRUCKEN

Einzelpositionen Kunde-Versicherung-Fahrzeug

Endrabatt ☐ brutto ☒ netto ☐ % der Nettosumme ☐ % der Bruttosumme Eingabewert: 0,00 BERECHNEN

Artikel-Nr.	Artikelbezeichnung	Menge	Preis Liste	Rabatt [%]	Preis Kunde	Summe	Info Lieferant	Ändern
36 336 1 3 18 6536AGSBLV	FRONTSCHIEBE GRÜN SOLAR + BLAUKEIL + SPIEGELHALTER	1,00	159,84	0,00	159,84	159,84		
36 WK23 0000 1609546480 6155	LIQUIFAST 1502	1,00	47,24	0,00	47,24	47,24		
MONTAGE-AW	Arbeitswerte: 19,00 AW-Teiler: 10 [10 AW = 1 Std.]	19,00	7,06	0,00	7,06	134,14		
MAT.EINSATZ	Klein- Hilfsstoffe (2,00% des Material-Einsatzes)	1,00	4,14	0,00	4,14	4,14		
ALTGL PKW	Altglasentsorgung PKW	1,00	4,31	0,00	4,31	4,31		
-----	Summe Kalkulationsblock	netto	349,67	0,00	-----	349,67	-----	

Summe netto :	349,67 EUR	Enthaltener Rabatt netto :	0,00 EUR
19,00 % MwSt. :	66,44 EUR	Enthaltener Rabatt brutto :	0,00 EUR
Summe brutto :	416,11 EUR		

Die Rechnungsbeträge netto und brutto sowie die gewährten Rabatte, sind für Herrn Pfiffig im unteren rechten Bereich ersichtlich.

Beim Hinzufügen von eigenen Artikeln, stehen Herrn Pfiffig bereits vom System vorgegebene Werte zur Verfügung. Die Anlage „**eigener Artikel**“ wird nochmals genauer unter **Punkt 8** erläutert.

Um einen Rabatt auf die vorliegende Kalkulation zu vergeben stehen die folgenden Optionen zu Verfügung:

- Endrabatt brutto (der im Eingabefeld eingetragene Wert wird von der Bruttosumme abgezogen)
- Endrabatt netto (der im Eingabefeld eingetragene Wert wird von der Nettosumme abgezogen)
- % der Nettosumme (der im Eingabefeld eingetragene Prozentsatz wird von der Nettosumme abgezogen)
- % der Bruttosumme (der im Eingabefeld eingetragene Prozentsatz wird von der Bruttosumme abgezogen)


Die Berechnung erfolgt durch Klicken der Schaltfläche <**BERECHNEN**>.


Einzelpositionen Kunde-Versicherung-Fahrzeug

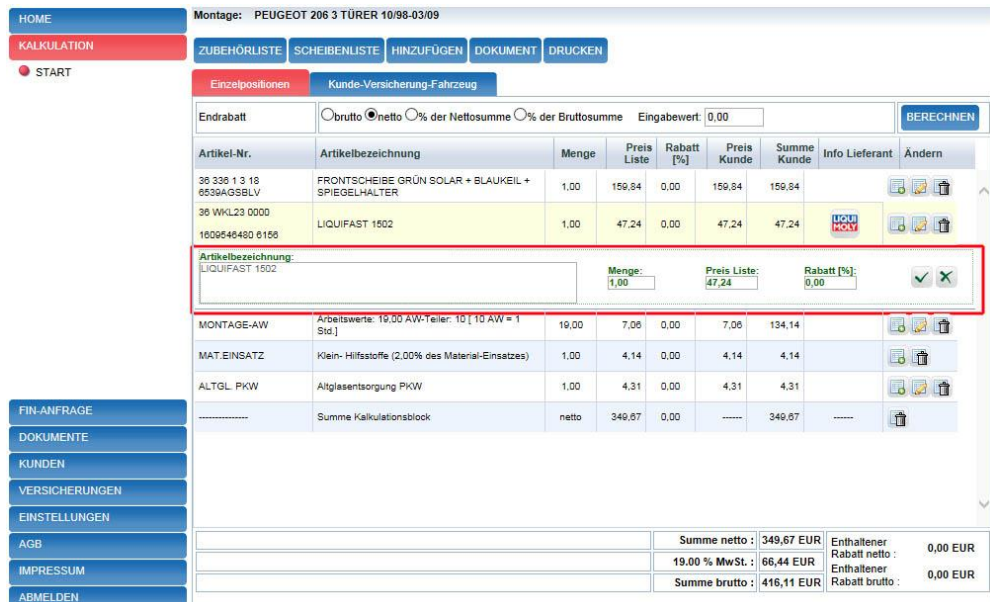
Endrabatt ☐ brutto ☒ netto ☐ % der Nettosumme ☐ % der Bruttosumme Eingabewert: 0,00 BERECHNEN

Die Bearbeitung der Positionsdaten erfolgt durch Klicken der Schaltfläche  (Position bearbeiten).

Jetzt steht Hr. Pfiffig die Bearbeitung der Artikelbezeichnung, der Menge, des Preises sowie die Eingabe eines Positionsrabattes in % zur Verfügung.

Die Änderungen werden durch Klicken der Schaltfläche  in die Kalkulation übernommen

bzw. durch klicken der Schaltfläche  verworfen.



Artikel-Nr.	Artikelbezeichnung	Menge	Preis Liste	Rabatt [%]	Preis Kunde	Summe Kunde	Info Lieferant	Ändern
36 336 1 3 18 653AAGSBLV	FRONTSCHIBE GRÜN SOLAR + BLAUKEIL + SPIEGELHALTER	1,00	159,84	0,00	159,84	159,84		
36 WKL23 0000	LIQUIFAST 1502	1,00	47,24	0,00	47,24	47,24		
1609546480 6156								
MONTAGE-AW		Arbeitswerte: 19,00 AW-Teiler: 10 [10 AW = 1 Std.]	19,00	7,06	0,00	7,06	134,14	
MAT.EINSATZ		Klein- Hilfsstoffe (2,00% des Material-Einsatzes)	1,00	4,14	0,00	4,14	4,14	
ALTGL. PKW		Altglasentsorgung PKW	1,00	4,31	0,00	4,31	4,31	
Summe Kalkulationsblock		netto	349,67	0,00		349,67		
						Summe netto :	349,67 EUR	Enthaltener Rabatt netto : 0,00 EUR
						19,00 % MwSt. :	66,44 EUR	Enthaltener Rabatt brutto : 0,00 EUR
						Summe brutto :	416,11 EUR	

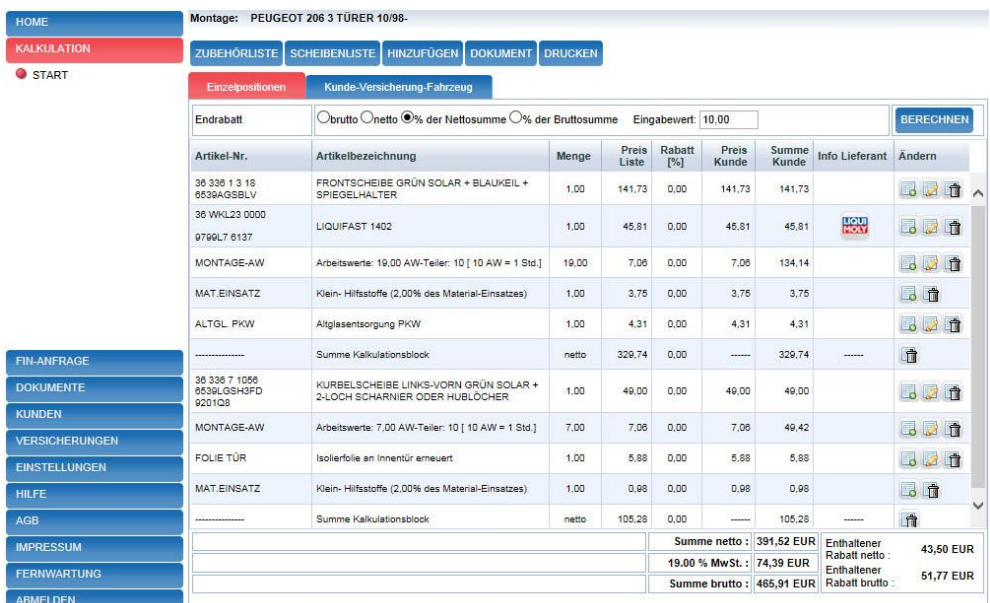
Eingetragene Rabatte werden in jedem Fall vom System an die Versicherungen weiter gegeben. Das Verändern der vorgegebenen Listenpreise oder der Arbeitswerte kann zu Problemen bei der Abrechnung führen.

3.6 Mehrfachkalkulation

Mehrfachverglasungen z.B. infolge von Vandalismus - Schäden kalkuliert Hr. Pfiffig durch klicken der Schaltfläche. Danach wird er in die Scheibenauswahl geleitet wo er eine weitere Scheibe z.B. eine Seitenscheibe auswählen kann.

Es können nur Scheiben des gleichen Fahrzeug - Modells als Mehrfachkalkulation verwendet werden. Durch Doppelklick auf die zu kalkulierende Scheibe gelangt er wie zuvor in die **Zubehörauswahl** von wo per Klick auf die Schaltfläche **<WEITER KALKULATION>** die Scheibe in die aktuelle Kalkulation eingefügt wird.

Jede Scheibenkalkulation wird in einem separaten Kalkulationsblock abgelegt.




Artikel-Nr.	Artikelbezeichnung	Menge	Preis Liste	Rabatt [%]	Preis Kunde	Summe Kunde	Info Lieferant	Ändern
36 336 1 3 18 653AAGSBLV	FRONTSCHIBE GRÜN SOLAR + BLAUKEIL + SPIEGELHALTER	1,00	141,73	0,00	141,73	141,73		
36 WKL23 0000	LIQUIFAST 1402	1,00	45,81	0,00	45,81	45,81		
9799L7 6137								
MONTAGE-AW		Arbeitswerte: 19,00 AW-Teiler: 10 [10 AW = 1 Std.]	19,00	7,06	0,00	7,06	134,14	
MAT.EINSATZ		Klein- Hilfsstoffe (2,00% des Material-Einsatzes)	1,00	3,75	0,00	3,75	3,75	
ALTGL. PKW		Altglasentsorgung PKW	1,00	4,31	0,00	4,31	4,31	
Summe Kalkulationsblock		netto	329,74	0,00		329,74		
36 336 7 1056 653LGSB3FD 9291Q8	KURBELSCHEIBE LINKS-VORN GRÜN SOLAR + 2-LOCH SCHARNIER ODER HUBLÖCHER	1,00	49,00	0,00	49,00	49,00		
MONTAGE-AW		Arbeitswerte: 7,00 AW-Teiler: 10 [10 AW = 1 Std.]	7,00	7,06	0,00	7,06	49,42	
FOLIE TÜR		Isolierfolie an Innentür erneuert	1,00	5,88	0,00	5,88	5,88	
MAT.EINSATZ		Klein- Hilfsstoffe (2,00% des Material-Einsatzes)	1,00	0,98	0,00	0,98	0,98	
Summe Kalkulationsblock		netto	105,28	0,00		105,28		
						Summe netto :	391,52 EUR	Enthaltener Rabatt netto : 43,50 EUR
						19,00 % MwSt. :	74,39 EUR	Enthaltener Rabatt brutto : 51,77 EUR
						Summe brutto :	465,91 EUR	

3.7 Kunde und Versicherung zuordnen

Bevor Herr Pfiffig nun seine Kalkulation in ein Dokument abspeichern kann, muss er noch die Kundendaten eingeben.

Dafür klickt er die Schaltfläche **<Kunde-Versicherung-Fahrzeug>**.

The screenshot shows the 'Montage Kalkulation' interface for 'PEUGEOT 206 3 TÜRER 10/98-03/09'. The left sidebar has buttons for HOME, KALKULATION (highlighted), and START. The top navigation bar includes ZUBEHÖRLISTE, SCHEIBENLISTE, HINZUFÜGEN, DOKUMENT, and DRUCKEN. The main area has tabs for Einzelpositionen and Kunde-Versicherung-Fahrzeug (highlighted). Below the tabs are three input fields: KUNDE, Versicherung, and Fahrzeug (containing 'PEUGEOT 206 3 TÜRER 10/98-03/09').

Im nächsten Schritt klickt Herr Pfiffig das Symbol  zum Aufrufen der Kundendatenbank.

A vertical sidebar menu with the following buttons: FIN-ANFRAGE, DOKUMENTE, KUNDEN, VERSICHERUNGEN, EINSTELLUNGEN, AGB, IMPRESSUM, and ABMELDEN.

Er erhält eine Auflistung aller Bereits angelegten Kunden.

Neue Kunden legt Herr Pfiffig wie folgt an:

Zuerst klickt er die Schaltfläche **<KUNDE ANLEGEN>**.

The screenshot shows the 'Kundenliste' interface. The left sidebar is the same as in the previous screenshot. The top navigation bar has buttons for ZURÜCK, KUNDE ÜBERNEHMEN, and KUNDE ANLEGEN (highlighted). The main area displays a table with columns: Nr., Suchbegriff, Firma, PLZ, Ort, Straße Nr., and Ändern. The table contains one entry: Nr. 2, Suchbegriff IPHONE BROTHERS, Firma iphone brothers, PLZ 04229, Ort Cooltown, Straße Nr. Strasse 12. Below the table is a large empty area. At the bottom, there is a pagination bar showing 'Einträge pro Seite: 40' and 'Zeige Seite 1 von 1, Eintrag 1 bis 1 von 1'.

Herr Pfiffig füllt das leere Datenblatt mit den Kundendaten aus.

Im Memofeld kann er Zusätzliche interne Informationen zu diesem Kunden hinterlegen.

WICHTIG!

Der „**Suchbegriff**“ ist in der Regel der Nachname oder die Firmenbezeichnung des Kunden.

Datenblatt Kunde

HOME | KALKULATION | ZURÜCK | **SPEICHERN** | ÜBERNEHMEN

START

Kundendaten | Kunde Versicherung

Suchbegriff : • Kunde Nr. :

Anrede : • Nachname :

Vorname : • Ort :

PLZ : • MwSt. berechnen? : ☒

Straße Nr. : • Telefon :

Selbstbehalt : • Email :

Fax :

Nur bei gewerblichem Kunde

Firma : • Vorsteuer- abzug ? : ☐

Ust.- Ident.-Nr. :

ODER • Steuernummer : • UND • Finanzamt :

Handelsregister : • Registergericht :

Bankname : • Bankleitzahl :

Konto-Nr. :

Memo :

FIN-ANFRAGE | DOKUMENTE | KUNDEN | VERSICHERUNGEN | EINSTELLUNGEN | AGB | IMPRESSUM | ABMELDEN

Alle erfolgten Eingaben müssen gespeichert werden.

SPEICHERN

Herr Pfiffig kann bereits bei der Kundenneuanlage die entsprechende Versicherung hinterlegen.

Wenn alle Daten eingegeben sind, speichert er den neuen Kunden ab.

SPEICHERN

Datenblatt Kunde

HOME | KALKULATION | ZURÜCK | **SPEICHERN** | ÜBERNEHMEN

START

Kundendaten | **Kunde Versicherung**

gewählte Versicherung : Allianz Versicherungsgruppe

Auswahl Versicherung

Type	Versicherung -Nr.	Versicherung	PLZ	Ort	Straße Nr.
[Kein Filter]	[Kein Filter]	allianz enthält	[Kein Filter]	[Kein Filter]	[Kein Filter]
system	56	Allianz Versicherungsgruppe	80802	München	Königinstraße 28
system	312	Allianz Global Corporate & Specialty AG	80802	München	Königinstraße 28

Einträge pro Seite: 40 | 1 | Zeige Seite 1 von 1, Eintrag 1 bis 2 von 2.

FIN-ANFRAGE | DOKUMENTE | KUNDEN | VERSICHERUNGEN | EINSTELLUNGEN | AGB | IMPRESSUM | ABMELDEN

Mit Klicken der Schaltfläche <**ÜBERNEHMEN**> wird der Kundendatensatz in die Kalkulation übernommen.

ÜBERNEHMEN

3.8 Dokument anlegen – Daten eintragen

Die Kalkulation mit einer Kundenneuanlage ist nun komplett.

Herr Pfiffig sollte jetzt die Schaltfläche **<DOKUMENT>** klicken.

Dieser Schritt ermöglicht die erweiterte Dokumentenbearbeitung.

Ebenso wird der Vorgang gespeichert und kann jederzeit über das Register **„DOKUMENTE“** in der linken Navigation aufgerufen werden.

Hier kann eventuell ein Nachlass auf die Einzelpositionen oder auf den Gesamtbetrag erfolgen.

HOME
KALKULATION
START

Montage Kalkulation PEUGEOT 206 3 TÜRER 10/98-03/09
ZUBEHÖRLISTE SCHEIBENLISTE HINZUFÜGEN DOKUMENT DRUCKEN
Einzelpositionen Kunde-Versicherung-Fahrzeug

Artikel-Nr.	Artikelbezeichnung	Menge	Preis Liste	Rabatt [%]	Preis Kunde	Summe Kunde	Info Lieferant	Ändern
36 336 1 3 31 6539AGSMV 811BL1	FRONTSCHIEBE GRÜN SOLAR + REGENSENSOR HALTESYSTEM + SPIEGELHALTER	1	200,14	0,00	200,14	200,14		
36 WKL23 0000 1609546480 6157	LIQUIFAST 1599	1	47,24	0,00	47,24	47,24		
MONTAGE-AW	Arbeitswerte: 19,00 AW-Teiler: 10 [10 AW = 1 Std.]	19,00	7,06	0,00	7,06	134,14		
MAT.EINSATZ	Klein- Hilfsstoffe (2,00% des Material-Einsatzes)	1	4,85	0,00	4,85	4,85		
ALTGL. PKW	Alltagsentsorgung PKW	1,00	4,31	0,00	4,31	4,31		
Summe Kalkulationsblock		-----	263,60	-----	-----	390,68	-----	

Summe Kunde brutto: 100,50 EUR	Summe netto	390,68
Summe Versicherung brutto 364,41 EUR	19,00 % MwSt.	74,23
	Summe brutto	464,91

FIN-ANFRAGE
DOKUMENTE
KUNDEN
VERSICHERUNGEN
EINSTELLUNGEN
AGB
IMPRESSUM
ABMELDEN

Im Register **„Kunde-Versicherung-Fahrzeug“**, müssen die letzten fehlenden Eingaben noch ergänzt werden.

Es handelt sich hier in der Regel um Pflichtfelder, da diese Daten für die Abtretungserklärung und die Online-Übertragung zur Versicherung zwingend notwendig sind.

HOME
KALKULATION
START

Montage Kalkulation PEUGEOT 206 3 TÜRER 10/98-03/09
HINZUFÜGEN SPEICHERN DRUCKEN ABTRETUNG-SCHADENSANMELDUNG
Einzelpositionen Kunde-Versicherung-Fahrzeug Dokument-Kopfdaten Dokument-Kopfexte Schadensbilder

KUNDE
IPHONE BROTHERS

• MwSt. [%]: 19,00 • MwSt. berechnen?: ☒
• Selbstbehalt [EUR]: 100,50 Vorsteuer- abzug ? : ☐
Zahlungsziel [Tage]: 0

Versicherung
ALLIANZ

• Versicherungsschein Nr.: Schaden-Nr.:
• Schadenstag: 05.12.2013

Fahrzeug
PEUGEOT 206 3 TÜRER 10/98-03/09

• Modell-Bezeichnung: PEUGEOT 206 3 TÜRER 10/98-03/09
• KBA-Schlüssel-Nr. (2.1 / 2.2): 3003114
• KFZ- Kennz.: Kilometerstand :
• Fahrgestell-Nr.: Erstzulassung :

FIN-ANFRAGE
DOKUMENTE
KUNDEN
VERSICHERUNGEN
EINSTELLUNGEN
AGB
IMPRESSUM
ABMELDEN


Im Register

„Dokument-Kopfdaten“

entscheidet Herr Pfiffig, in welcher Dokumentenart er die Kalkulation speichern möchte.

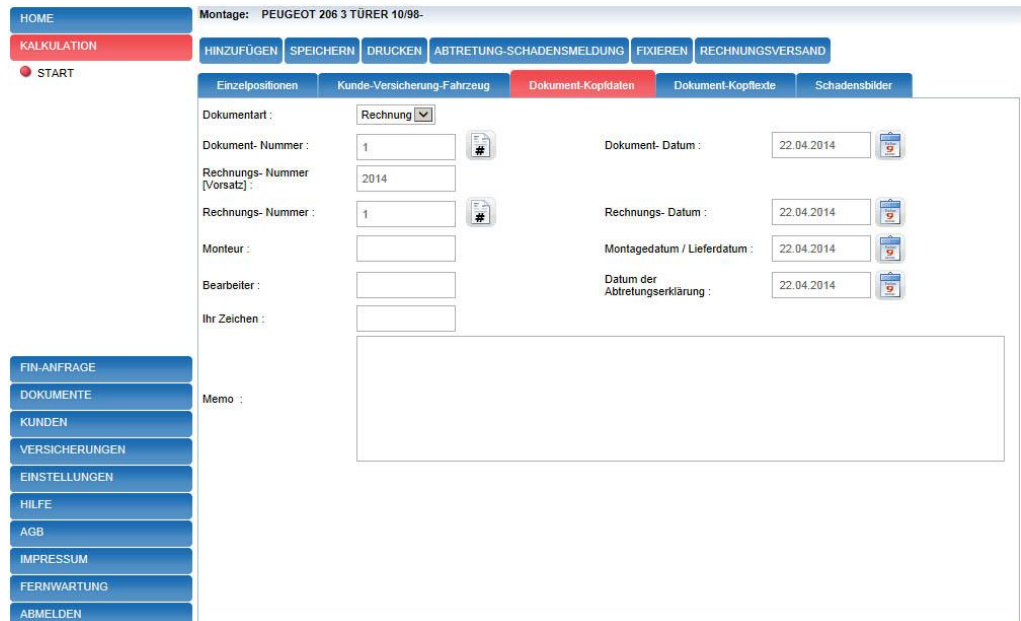
- a. Kalkulation / Angebot
- b. Kunde – Auftrag
- c. Werkstatt – Auftrag
- d. Rechnung
- e. Gutschrift

Die Rechnungsnummer wird automatisch fortlaufend generiert. Herr Pfiffig hat außerdem auch die Möglichkeit, bei Bedarf eine Dokument- bzw. Rechnungsnummer manuell zu vergeben.

Dazu gibt er die neue Dokument-bzw. Rechnungs-Nummer in das entsprechende Feld ein und klickt auf die Schaltfläche .

Weiterhin besteht die Möglichkeit einen Rechnungs-Präfix einzutragen.

Ein Memofeld erlaubt Herrn Pfiffig das Speichern von internen Informationen zu diesem Vorgang.



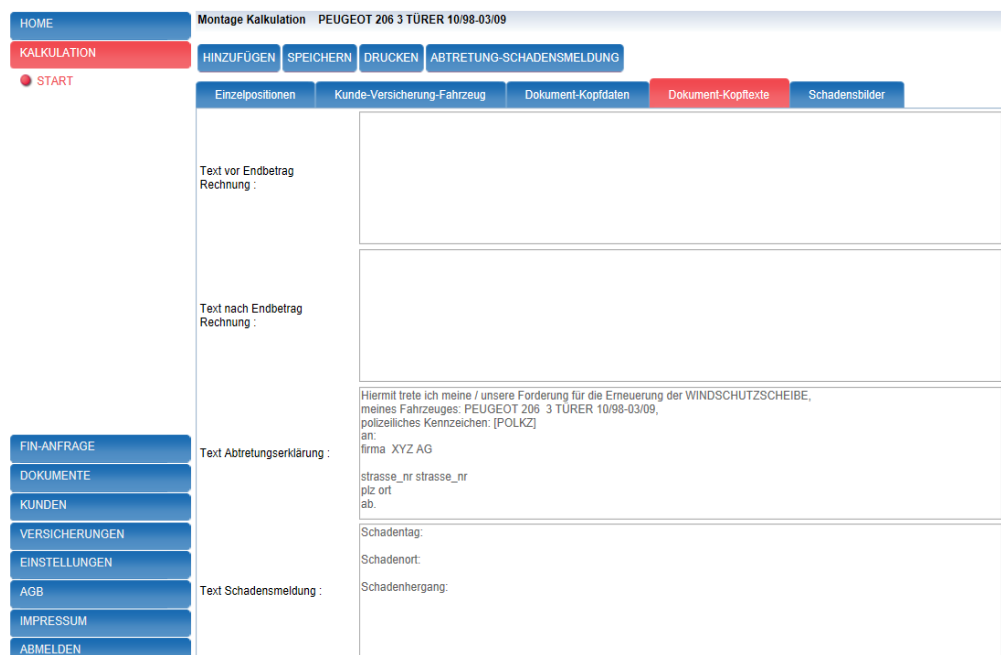
Im Register

„Dokument-Kopfexle“

hinterlegt Herr Pfiffig gegebenenfalls einen Text vor Endbetrag und/oder nach Endbetrag.

Wichtig ist jedoch hier die Eingabe in dem Feld „Text Schadensmeldung“.

Dieser Text wird dann automatisch in die Schadensmeldung übernommen.



3.9 Abtretung - Schadenbilder

Herr Pfiffig kann zum Dokument bis zu 2 Bilder hinzufügen. Zum einen als Beleg für die Versicherung, zum anderen für eventuelle Garantieansprüche des Kunden. Es können Dateien vom Typ –jpg, .jpeg, .png, .gif hochgeladen werden.

Das Hinzufügen von Bildern geschieht in der gleichen Reihenfolge wie das Hochladen des Firmenlogos innerhalb der Betriebsdaten-Verwaltung (siehe Punkt 2 Eingaben der Betriebsdaten).

Wichtige Hinweise werden im Feld „**Schadenstext**“ hinterlegt.

Herr Pfiffig hat nun alle Daten eingegeben und speichert diese Kalkulation in eine „**RECHNUNG**“ ab. Hierzu klickt er auf das Register „**Dokument-Kopfdaten**“ und wählt als Dokumentart die Rechnung aus.

Bevor Herr Pfiffig seine Rechnung nun online an die hinterlegte Versicherung sendet, muss er nur noch die Abtretungserklärung erstellen. Dafür klickt er die Schaltfläche <**ABTRETUNG-SCHADENSMELDUNG**>.

ABTRETUNG-SCHADENSMELDUNG

Herr Pfiffig hat bei der Erstellung der Abtretungserklärung mehrere Möglichkeiten zur Auswahl:

- <**ERSTELLEN (DRUCKEN)**> Alle eingegebenen Daten werden von der Rechnung in die Abtretungserklärung eingefügt.
- <**ERSTELLEN**> Herrn Pfiffig liegt der Scan einer unterschriebenen Abtretung vor, der versendet werden soll.
- <**ERSTELLEN MIT UNTERSCHRIFTSPAD**> dies ist eine Zusatzoption in Verbindung mit einem Unterschriften-Pad. Dieses kann bei GLASmatic käuflich erworben werden.

Herr Pfiffig wählt die gebräuchlichste Variante: „**ERSTELLEN (DRUCKEN)**“.

Er sieht nun die erstellte Abtretungserklärung und druckt diese über das Druckersymbol aus.

Anschließend legt er die Abtretungserklärung seinem Kunden zur Unterschrift vor.

Versendet würde jetzt eine unsignierte Abtretungserklärung und Herr Pfiffig behält das unterschriebene Original.

Er kann aber auch die bereits unterschriebene Abtretungserklärung über seinen Drucker oder Scanner einscannen und über die Schaltfläche **<HOCHLADEN>** als PDF- oder JPG -Datei der Rechnung beifügen.

3.9.1 Unterschriften - Pad

Eine besonders komfortable Variante der Erstellung der Abtretungserklärung bietet die Verwendung des Unterschriften-Pads.

Dessen Installation vorausgesetzt,
kann der Kunde vor Ort seine Unterschrift
direkt unter das vom System generierte
„Abtretungs-PDF“ setzen.
Hr. Pfiffig klickt dazu die Schaltfläche
< **ERSTELLEN MIT UNTERSCHRIFTSPAD**>.

Die vom System erzeugte Abtretung wird in den
Unterschriften-Server geladen.
Hr. Pfiffig kann nun das rote Unterschriften-Rechteck an
die richtige Stelle im Dokument schieben
und die Schaltfläche



anklicken.

KALKULATION

START

ZURÜCKERSTELLEN (DRUCKEN)HOCHLADENERSTELLEN MIT UNTERSCHRIFTSPADANZEIGENSCHADENTEXT

Bereich Schaden
Schadenmeldung

Abtretungserklärung
Königinstraße 28
80802 München

ABTRETUNGSERKLÄRUNG
SCHADENSMELDUNG

Versicherungsnehmer:
Herr Günther Pfiffig
Werkstrasse 12
04229 Leipzig

Versicherung:
Versicherungsschein Nr.: 1234567
Schaden-Nr.: 98765432
Selbstbehalt: 0,00 EUR
Fahrgestell-Nr.: UNBEKANNT12345678
Kilometerstand: 12323
KFZ- Kennz.: T-EST 123
Fahrzeug: PEUGEOT 206 3 TÜREN 10/98-

Schadensmeldung:

Schadentag:

Schadenort:

Schadenhergang:

Abtretungserklärung:

Hiermit trete ich meine Forderung für die Erneuerung der WINDSCHUTZSCHEIBE,
meines Fahrzeuges: PEUGEOT 206 3 TÜREN 10/98-,
polizeiliches Kennzeichen: T-EST 123
an:
firma XYZ GmbH

GLASmatic

Abbrechen

Speichern / Hochladen

Unterschreiben

Dokument Neu

Name des Unterschreibenden:

mit Zeitstempel ?

Seite zu

Buehrl dataplan GLASmatic GmbH

Wolfschalde 42

73061 Ebersbach

Tel.: 0172 / 1775032

Fax: 03212 / 1316353

LIQUI MOLY

SCHREIBEN-PROFI

Buehrl dataplan GLASmatic GmbH, Wolfschalde 42, 73061 Ebersbach

Allianz Versicherungsgruppe

Königsplatz 28

80802 München

ABTRETUNGSKRÄNKLUNG

SCHADENSMELDUNG

Versicherungsnahme:

Herr Günther Pfiffing

Werkstrasse 12

04229 Leipzig

Versicherung:

Versicherungsschein Nr.: 1234567

Schaden-Nr.: 98765432

Selbstbehalt: 0,00 EUR

Fahrtgeleit-Nr.: UNBEKANNT12345678

Kilometerstand: 12323

KFZ-Kennz.: T-EST 123

Fahrtzeug: PEUGEOT 206 3 TÜRLER 10/98-

Schadensmeldung:

Schadentag:

Schadenort:

Schadenhergang:

Abtretungserklärung:

Hiermit trete ich meine Forderung für die Erneuerung der WINDSCHUTZSCHEIBE,

meines Fahrzeuges: PEUGEOT 206 3 TÜRLER 10/98-,

polizeiliches Kennzeichen: T-EST 123

an:

firma XYZ GmbH

strasse_nr strasse_nr

04229 ort

ab.

Es ist mir bekannt, dass ich mich strafbar mache, wenn ich trotz dieser Abtretung weitere Zahlungen des Schuldners annehme.

Alle Angaben entsprechen der Wahrheit.

Sollte die Versicherung die Kosten nicht übernehmen, so werde ich als Auftraggeber die gesamten Kosten unverzüglich erstatten.

ort, 22.04.2014

(Unterschrift)

Muster GmbH

- Tel 12234 / 54321-007

- Ust-ID-Nr.: 99999999999

- Musterbank Leipzig

Musterstrasse 14

- Fax 12234 / 54321-008

- Steuer-Nr.: 00000/00000

- Konto 0000000


04229 Leipzig


- HR(A/B) 000000

- Handelsregister: Leipzig

- BLZ 000000000

Jetzt öffnet sich der Unterschriften-Dialog.
Mit dem Klick auf <Unterschreiben> wird das
Pad zur Unterschrift aktiviert.

Der Kunden unterschreibt jetzt und tippt die
Schaltfläche „Haken“ 
auf dem Pad an.

Danach klickt Hr. Pfiffig auf 

und die Unterschrift des Kunden wird in die
Abtretung eingefügt.



Ansicht des Unterschrifts-Servers mit gerade
unterschiedener Abtretungs-Erklärung.

Hr. Pfiffig klickt jetzt die Schaltfläche



GLASmatic Unterschrifts-Server2.0

Abbrechen  Übernehmen  Unterschreiben Dokument Ne

HSB Gerät 0: Type: Sigma SNR: 1000015773 Port: HSB Firmware: 1.5

Name des Unterschreibenden: mit Zeitstempel ? Seite 2

Buehrl dataplan GLASmatic GmbH
Wolfshalde 42
73061 Ebersbach
Tel.: 0172 / 1775032
Fax.: 03212 / 1316353

LIQUI MOLY
SCHEIBEN-PROFI

Buehrl dataplan GLASmatic GmbH, Wolfshalde 42, 73061 Ebersbach

Allianz Versicherungsgruppe
Königinstraße 28
80802 München

**ABTRETUNGSERKLÄRUNG
SCHADENSANMELDUNG**

Versicherungsnehmer:
Herr Günther Pfiffig
Werkstrasse 12
04229 Leipzig

Versicherung:
Versicherungsschein Nr.: 1234567
Schaden-Nr.: 98765432
Selbstbehalt: 0,00 EUR
Fahrstell-Nr.: UNBEKANNT12345678
Kilometerstand: 12323
KFZ-Kennz.: T-EST 123
Fahrzeug: PEUGEOT 206 3 TÜRER 10/98-

Schadensmeldung:
Schadentag:
Schadenort:
Schadenhergang:

Abtretungserklärung:
Hiermit trete ich meine Forderung für die Erneuerung der WINDSCHUTZSCHEIBE,
meines Fahrzeuges: PEUGEOT 206 3 TÜRER 10/98-
polizeiliches Kennzeichen: T-EST 123
an:
firma XYZ GmbH
strasse_nr strasse_nr
04229 ort
ab.

Es ist mir bekannt, dass ich mich strafbar mache, wenn ich trotz dieser Abtretung weitere Zahlungen des Schuldners annehme.
Alle Angaben entsprechen der Wahrheit.
Sollte die Versicherung die Kosten nicht übernehmen, so werde ich als Auftraggeber die gesamten Kosten unverzüglich erstatten.


(Unterschrift)

ort, 22.04.2014

Muster GmbH - Tel: 12234 / 54321-007 - Ust-ID-Nr.: 99999999999 - Musterbank Leipzig
Musterstrasse 14 - Fax: 12234 / 54321-008 - Steuer-Nr.: 00000/00000 - Konto 00000000
04229 Leipzig - HR(A/B) 000000 - Handelsregister: Leipzig - BLZ 000000000

Ansicht der unterschriebenen Abtretungs-Erklärung nach <Speichern / Hochladen>.

KALKULATION

START

Abtretungserklärung - Schadensmeldung

ZURÜCK

ERSTELLEN (DRUCKEN)

HOCHLADEN

ERSTELLEN MIT UNTERSCHRIFTSPAD

ANZEIGEN

SCHADENSTEXT

Fahrzeug: PEUGEOT 206 3 TÜRER 10/98-

Schadensmeldung:

Schadentag:

Schadenort:

Schadenhergang:

Abtretungserklärung:

Hiermit trete ich meine Forderung für die Erneuerung der WINDSCHUTZSCHEIBE, meines Fahrzeuges: PEUGEOT 206 3 TÜRER 10/98-, polizeiliches Kennzeichen: T-EST 123 an: firma XYZ GmbH

strasse_nr strasse_nr 04229 ort ab.

Es ist mir bekannt, dass ich mich strafbar mache, wenn ich trotz dieser Abtretung weitere Zahlungen des Schuldners annehme. Alle Angaben entsprechen der Wahrheit. Sollte die Versicherung die Kosten nicht übernehmen, so werde ich als Auftraggeber die gesamten Kosten unverzüglich erstatten.

ort, 22.04.2014

W. Skermer

(Unterschrift)

FIN-ANFRAGE

DOKUMENTE

KUNDEN

VERSICHERUNGEN

EINSTELLUNGEN

HILFE

AGB

IMPRESSUM

KONTAKT-FERNWARTUNG

ABMELDEN

Herr Pfiffig geht nach dem Druck der Abtretungserklärung einen Schritt zurück.

Über die Schaltfläche <DRUCKEN> lässt Herr Pfiffig sich nun noch die Rechnung ausdrucken.

HOME

KALKULATION

START

Montage Kalkulation PEUGEOT 206 3 TÜRER 10/98-03/09

HINZUFÜGEN

SPEICHERN

DRUCKEN

ABTRETUNG-SCHADENSMELDUNG

RECHNUNGSPRÜFUNG

FIXIEREN

Einzelpositionen

Kunde-Versicherung-Fahrzeug

Dokument-Kopfdaten

Dokument-Kopfexte

Schadensbilder

Endrabbat

☐ brutto
☒ netto
☐ % der Nettosumme

Eingabewert: 0,00

BERECHNEN

Artikel-Nr.	Artikelbezeichnung	Menge	Preis Liste	Rabatt [%]	Preis Kunde	Summe Kunde	Info Lieferant	Ändern
36 336 1 3 31 6539AGSMV 8116L1	FRONTSCHIEBE GRÜN SOLAR + REGENSENSOR HALTESYSTEM + SPIEGELHALTER	1.00	200,14	0,00	200,14	200,14		
36 WKL23 0000 1609546480 6157	LIQUIFAST 1599	1.00	47,24	0,00	47,24	47,24		
MONTAGE-AW	Arbeitswerte: 19,00 AW-Teiler: 10 [10 AW = 1 Std]	19.00	7,06	0,00	7,06	134,14		
MAT.EINSATZ	Klein- Hilfsstoffe (2,00% des Material-Einsatzes)	1	4,85	0,00	4,85	4,85		
ALTGL PKW	Altglasentsorgung PKW	1.00	4,31	0,00	4,31	4,31		
-----	Summe Kalkulationsblock	-----	263,60	-----	-----	390,68	-----	

Summe Kunde brutto: 100,50 EUR

Summe netto 390,68

Summe Versicherung brutto 364,41 EUR

19.00 % MwSt. 74,23

Summe brutto 464,91

FIN-ANFRAGE

DOKUMENTE

KUNDEN

VERSICHERUNGEN

EINSTELLUNGEN

AGB

IMPRESSUM

ABMELDEN



MOTORENÖLE ADDITIVE AUTOPFLEGE

Der Ausdruck erfolgt hier ebenfalls
über das Symbol des Druckers.

HOME

KALKULATION

START

Drucken RECHNUNG

ZURÜCK

LISTENFORMAT

NORMFORMAT

iphone brothers
Firma Perry Mason
Strasse 12
04229 Cooltown

Bitte immer mit angeben
Rechnungs- Nummer: 1
Dokument- Nummer: 1
Kunde Nr.: 2
Ust.-Ident.-Nr.:
Modellbezeichnung: PEUGEOT 206 3 TÜRER 10/98-03/09
Fahrgestell-Nr.: 12345678901234567

erstellt am 05.12.2013
Rechnungs- Datum: 05.12.2013
Dokument- Datum: 05.12.2013
Lieferdatum: 05.12.2013
ustident 123
KFZ- Kennz.: AB - CD 123

RECHNUNG

Artikel-Nr.	Artikelbezeichnung	Menge	Preis Liste [EUR]	Preis [EUR]	Summe [EUR]
36 336 1 3 31	FRONTSCHIEBE	1,00	200,14	200,14	200,14
6539AGSMV 8116L1	GRÜN SOLAR + REGENSENSOR HALTESYSTEM + SPIEGELHALTER				
36 WK123 0000 1609546480 6157	LIQUIFAST 1599	1,00	47,24	47,24	47,24
MONTAGE-AW	Arbeitswerte: 19,00 AW-Teiler: 10 [10 AW = 1 Std.]	19,00	7,06	7,06	134,14
MAT.EINSATZ	Klein- Hilfsstoffe (2,00% des Material-Einsatzes)	1,00	4,95	4,85	4,85
ALTGL. PKW	Altglasentsorgung PKW	1,00	4,31	4,31	4,31
Summe netto					390,68
19,00 % MwSt.					74,23
Summe brutto					464,91

Datei drucken (Strg+P)

Zahlung Kunde brutto sofort: 100,50 EUR
Zahlung Versicherung brutto sofort : 364,41 EUR

Nachdem die Abtretungserklärung erstellt ist, geht Herr Pffiffig nun einen Schritt zurück.

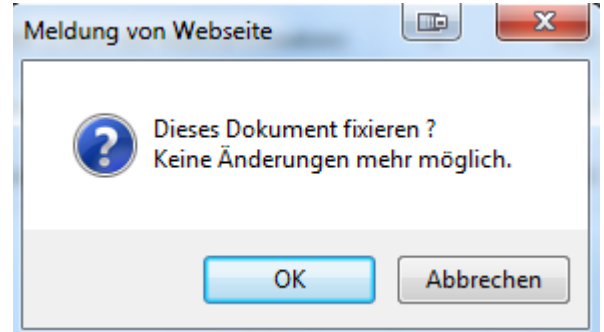
3.10 Rechnungsversand

Damit seine erstellte Rechnung und die Abtretungserklärung online an die Versicherung gesendet werden kann, muss der bestehende Vorgang „fixiert“ werden.

Hierzu klickt Herr Pfiffig die Schaltfläche.

FIXIEREN

Anschließend bestätigt er mit dem Klicken der Schaltfläche <OK> das von der Website aufgerufene Hinweisfenster.



Wichtig!

Anschließend können keine Veränderungen am Dokument mehr vorgenommen werden!

Nach dem „fixieren“ der Rechnung erscheint der letzte neue Schaltfläche für Herrn Pfiffig.

Herr Pfiffig klickt die Schaltfläche

RECHNUNGSVERSAND

Die letzte Schaltfläche, die Herr Pfiffig in dieser Maske noch klicken muss ist
<**RECHNUNGSVERSAND**>



Das Versenden der Rechnung inklusive der Abtretungserklärung und gegebenenfalls hochgeladener Schadensbilder kann bis zu einer Minute andauern.

Bei erfolgreicher Übertragung wird vom System die Meldung:
Vorgang erfolgreich übertragen erzeugt.



Sollte das System vor der Übertragung noch fehlende Angaben feststellen so werden diese im Anzeigebereich visualisiert.
Die Fixierung des Dokumentes wird aufgehoben.

4. FIN-Abfrage (Fahrzeugidentifikations-Nummer)

Unter dieser Sektion hat Herr Pfiffig die Möglichkeit, über die Fahrgestell-Nummer eine Abfrage zu starten.

Durch Klicken der Schaltfläche **<FIN-Abfrage>** und **<STARTEN>** gelangt Herr Pfiffig zum Eingabefeld.

In diesem Feld gibt Herr Pfiffig nun seine 17 stellige Fahrgestell-Nummer ein und klickt anschließend auf Schaltfläche

um die Abfrage zu starten:

HOME
KALKULATION
FIN-ANFRAGE
START

Fahrgestellnummer Abfrage
WEITER KALKULATION
Eingabe Fahrgestell-Nr. 12345678901234567
Modul: FLATRATE

- DOKUMENTE
- KUNDEN
- VERSICHERUNGEN
- EINSTELLUNGEN
- AGB
- IMPRESSUM
- ABMELDEN

Beispiel: **WDB2100071B179637**

HOME
KALKULATION
FIN-ANFRAGE
START

Fahrgestellnummer Abfrage
WEITER KALKULATION
Eingabe Fahrgestell-Nr. WDB2100071B179637
Fahrgestellnummer Abfrage : OK !

Artikel-Nr.	match	Scheibenart	Scheibenausführung	Artikel Informationen	Baujahr
[WINDSCHUTZSCHEIBEN]					
31 701 1 3 35V 5337AGNGV 2106710410	exakt	FRONTSCHIEBE	GRÜN + GRAUKEIL + SICHTFENSTER IM SIEBDRUCK	MERCEDES W210 FIN FENSTER	06/95-03/03
[RÜCKWANDSCHEIBEN]					
31 701 2 4 08 5337BGNSAB 2106702080	exakt	HECKSCHEIBE	GRÜN HEIZBAR + ANTENNE + SIEBDRUCKRAND + 3. BREMSLEUCHTE	MERCEDES W210 E-KL. LIMOUSINE 3.BREMSL	06/95-02/02
[SEITENSCHIEBEN]					
31 701 7 1056 5337LGNS4FD 2107200118	exakt	KURBELSCHEIBE LINKS-VORN	GRÜN OHNE ANBAUTEILE	MERCEDES W210 E-KLASSE LIMOUSINE/KOMBI	06/95-03/03
31 701 7 1066 5337RGNS4FD 2107200218	exakt	KURBELSCHEIBE VORN-RECHTS	GRÜN OHNE ANBAUTEILE	MERCEDES W210 E-KLASSE LIMOUSINE/KOMBI	06/95-03/03
31 701 7 1116 5337LGNS4RD 2107300118	exakt	KURBELSCHEIBE HINTEN-LINKS	GRÜN	MERCEDES W210 E-KLASSE LIMOUSINE	06/95-02/02
31 701 7 1126 5337RGNS4RD 2107300218	exakt	KURBELSCHEIBE HINTEN-RECHTS	GRÜN	MERCEDES W210 E-KLASSE LIMOUSINE	06/95-02/02

DOKUMENTE
KUNDEN
VERSICHERUNGEN
EINSTELLUNGEN
AGB
IMPRESSUM
ABMELDEN

Zeige Seite 1 von 1, Eintrag 1 bis 6 von 6.

Abfrageergebnis Mercedes W210 E-Klasse Limousine

Das Abfrageergebnis wird Herrn Pfiffig übersichtlich mit den verfügbaren Scheibendaten angezeigt. In der Spalte „match“ ist abzulesen, ob die Scheibe exakt oder nur ähnlich bestimmt werden konnte.

Artikel-Nr.	match	Scheibenart	Scheibenausführung		Artikel Informationen	Baujahr
-------------	-------	-------------	--------------------	--	-----------------------	---------

Durch einen Klick auf die benötigte Windschutzscheibe, wird diese markiert und kann mit der Schaltfläche **<WEITER KALKULATION>** direkt für die Kalkulation verwendet werden.

WEITER KALKULATION

HOME
KALKULATION
FIN-ANFRAGE
START

Fahrgestellnummer Abfrage
WEITER KALKULATION
Eingabe Fahrgestell-Nr.: WDB2100071B179637
Fahrgestellnummer Abfrage : OK !

Artikel-Nr.	match	Scheibenart	Scheibenausführung		Artikel Informationen	Baujahr
[WINDSCHUTZSCHEIBEN]						
31 701 1 3 35V 5337AGNGYV 2106/10410	ähnlich	FRONTSCHIEBE	GRÜN + GRAUKEIL + SICHTFENSTER IM SIEBDRUCK		MERCEDES W210 FIN FENSTER	06/95-03/03
[RÜCKWANDSCHEIBEN]						
[SEITENSCHIEBEN]						

DOKUMENTE
KUNDEN
VERSICHERUNGEN
EINSTELLUNGEN
AGB
IMPRESSUM
ABMELDEN

Zeige Seite 1 von 1, Eintrag 1 bis 6 von 6.



Zur Verwendung dieses Moduls ist ein ausreichendes Credit-Guthaben notwendig.
Eine erfolgreiche FIN – Abfrage verringert dieses Guthaben um 25 Punkte!
Siehe dazu auch **Punkt 2.1**

Achtung!

Nicht für jeden Hersteller und jedes Modell ist eine FIN-Abfrage möglich

5. Dokumente

Herr Pfiffig kann unter **<DOKUMENTE>** und weiter mit dem Klick auf **<ANZEIGEN>** die bereits gespeicherten Dokumente anzeigen lassen und diese je nach Wunsch hinzufügen, ändern oder auch löschen.

„hinzufügen“

DOKUMENT ANLEGEN

„ändern“



„löschen“



Rechnung können nicht gelöscht werden.

HOME
KALKULATION
FIN-ANFRAGE
DOKUMENTE
ANZEIGEN

Liste Dokumente
ZURÜCK DOKUMENT ANLEGEN DOKUMENT DUPLIZIEREN DOKUMENT-->GUTSCHRIFT
Dokument- Datum von : 01.01.2014 Dokument- Datum bis : 14.04.2014 Auswahl Dokumentart : K,A,W,R,G
FILTER

Typ	Dokument-Nummer	Dokument-Datum	Rechnungs-Nummer	Rechnungs-Datum	Kunde Nr.	Kunde Suchbegriff	Versicherung Suchbegriff	Ändern	KFZ-Kennz.
	enthält	enthält	enthält	enthält	enthält	enthält	enthält		enthält
K	3	14.04.2014	0	14.04.2014	2	IPHONE BROTHERS	ALLIANZ		
K	2	25.02.2014	0	25.02.2014	2	IPHONE BROTHERS	ALLIANZ		

KUNDEN
VERSICHERUNGEN
EINSTELLUNGEN
AGB
IMPRESSUM
ABMELDEN

Einträge pro Seite: 40
Zeige Seite 1 von 1, Eintrag 1 bis 2 von 2.

Unter „Auswahl Dokumentart“, kann durch gesetzte Häkchen die Anzeige gewünschter Dokumente erfolgen.

K,A,W,R,G

☒ Kalkulation-Angebot
☒ Kunde-Auftrag
☒ Werkstatt-Auftrag
☒ Rechnung
☒ Gutschrift

Herr Pfiffig hat die Möglichkeit, einen Vorgang zu markieren und anschließend mit der Schaltfläche **<DOKUMENT DUPLIZIEREN>** eine exakte Kopie dieses Dokumentes zu erzeugen. Ebenso kann nach demselben Prinzip und einem Klick auf die Schaltfläche **<DOKUMENT → GUTSCHRIFT>** zu einem bestehenden Vorgang eine neue Gutschrift erstellt werden.

DOKUMENT DUPLIZIEREN

DOKUMENT-->GUTSCHRIFT

Neben der Filterung der Dokumente über Zeitraum, kann Herr Pfiffig ebenfalls durch Eingabe der ihm bekannten Rechnungsnummer oder ähnlichen Vorgangsdaten entsprechendes Dokument filtern.

Dokument- Datum von : 01.01.2014 Dokument- Datum bis : 14.04.2014

Sofern entsprechende Filterung der Dokumente durchgeführt worden ist, können diese Vorgänge nun auf Wunsch auch exportiert werden.

Herrn Pfiffig stehen hierzu 2 Schaltflächen zur Verfügung:



Export im „EXCEL-Format“



Export im „CSV-Format“

Der Export einer großen Anzahl von Dokumenten kann bis zu einer Minute andauern.

6. Kunden

In der Sektion „**KUNDEN**“ und dem Untermenü „**ANZEIGEN**“ erhält Herr Pfiffig die Ansicht aller von ihm angelegten Kundendaten.


KUNDEN

ANZEIGEN

Möchte Herr Pfiffig einen neuen Kunden anlegen, klickt er auf die Schaltfläche **<KUNDE ANLEGEN>** und füllt das leere Datenblatt aus.

KUNDE ANLEGEN

Nr.	Suchbegriff	Firma	PLZ	Ort	Straße Nr.	Altern
3						
2	IPHONE BROTHERS	iphone brothers	04229	Cooltown	Strasse 12	

Mit Klick auf folgendes Symbol  beim jeweiligen Kunden, kann Herr Pfiffig das Datenblatt einsehen und Änderungen vornehmen.

Ebenso kann Herr Pfiffig im oberen Bereich die Filterung über mehrere Kriterien durchführen und entsprechend anzeigen lassen.

Die Schaltfläche  benutzt Herr Pfiffig, wenn ein Kunde gelöscht werden soll.

Nach entsprechender Filterung, können diese Kunden nun ebenfalls auf Wunsch exportiert werden.

Herrn Pfiffig stehen hierzu 2 Schaltflächen zur Verfügung:



Export im „EXCEL-Format“



Export im „CSV-Format“

7. Versicherungen

Herr Pfiffig kann unter „**VERSICHERUNGEN**“ und dem weiteren Klick auf <**ANZEIGEN**> eigene Versicherungen anlegen, oder bereits hinterlegte aufrufen und einsehen.

VERSICHERUNGEN

ANZEIGEN

In der Anzeige kann Herr Pfiffig selbst angelegte Versicherungen „**eigen**“, von „**system**“-hinterlegten Versicherungen In der Spalte „**Type**“ unterscheiden oder selektieren.

HOME

KALKULATION

FIN-ANFRAGE

DOKUMENTE

KUNDEN

VERSICHERUNGEN

ANZEIGEN

EINSTELLUNGEN

AGB

IMPRESSUM

ABMELDEN

Liste-Versicherungen

ZURÜCK

VERSICHERUNG ANLEGEN

DUPLIZIEREN ALS KUNDE

DAV ? ⇒ Direktabrechnung mit Versicherung möglich?

Typ	Nr.	Suchbegriff	PLZ	Ort	Straße Nr.	VU-Nr	DAV ?	Ändern
<div>enthält</div>	<div>enthält</div>	<div>enthält</div>	<div>enthält</div>	<div>enthält</div>	<div>enthält</div>	<div>enthält</div>		
eigen	501						<input type="checkbox"/>	<div><div></div><div></div></div>
system	27	A & O VERTRIEBS-AG	26123	Oldenburg	Nadorster Str. 222	5858	<input type="checkbox"/>	<div><div></div><div></div></div>
system	54	AACHENER UND MÜNCHENER	52064	Aachen	AachenMünchener-Platz 1	5342	<input type="checkbox"/>	<div><div></div><div></div></div>
system	182	ACE INSURANCE	60439	Frankfurt a.M.	Lurgi Allee 10	5902	<input type="checkbox"/>	<div><div></div><div></div></div>
system	298	ADAC-AUTOVERSICHERUNG AG	80686	München	Hansastraße 19	5135	<input type="checkbox"/>	<div><div></div><div></div></div>
system	309	ADAC-RECHTSSCHUTZ VERSICHERUNG	80686	München	Hansastraße 19	5826	<input type="checkbox"/>	<div><div></div><div></div></div>
system	239	ADAC-VERSICHERUNG	80686	München	Hansastraße 19	5498	<input type="checkbox"/>	<div><div></div><div></div></div>
system	61	ADLER VERSICHERUNG AG	44139	Dortmund	Joseph-Scherer-Straße 3	5581	<input checked="" type="checkbox"/>	<div><div></div><div></div></div>
system	377	ADMIRAL INSURANCE COMPANY LTD.		Cardiff CF 10 3 AZ	Greyfriars Road	0028	<input checked="" type="checkbox"/>	<div><div></div><div></div></div>
system	384	ADMIRALDIRECT DE GMBH	50677	Köln	Sallerring 47-53	5401	<input type="checkbox"/>	<div><div></div><div></div></div>
system	310	ADVOCARD RECHTSSCHUTZVERSICHL	20097	Hamburg	Besenbinderhof 43	5809	<input type="checkbox"/>	<div><div></div><div></div></div>
system	374	AEGIDIUS RÜCKVERSICHERUNG AG	30159	Hannover	Breite Straße 6-8	5488	<input type="checkbox"/>	<div><div></div><div></div></div>
system	311	AGILA HAUSTIERVERSICHERUNG AG	30159	Hannover	Breite Straße 6 - 8	5035	<input type="checkbox"/>	<div><div></div><div></div></div>
system	306	ALLCURA VERSICHERUNGS-AG	20095	Hamburg	Schauenburgerstraße 27	5159	<input type="checkbox"/>	<div><div></div><div></div></div>
		ALLGEMEINE						

Einträge pro Seite: 40

12345678


Zeige Seite 1 von 8, Eintrag 1 bis 40 von 318

In der Spalte „DAV ?“ kann Herr Pfiffig einsehen, für welche Versicherung ein Versand der Rechnung auf dem Online-Weg derzeit möglich ist. Entsprechend positiver Eintrag, ist mit einem Häkchen gekennzeichnet. ✓

An dieser Stelle möchte Herr Pfiffig die vom Kunden mitgeteilte Versicherung auswählen.

Type	Nr.	Suchbegriff	PLZ	Ort	Straße Nr.	VU-Nr	Ändern
[Kein F]	[Kein F]	enthält	[Kein F]	[Kein Filter]	[Kein Filter]	[Kein Filter]	
system	105	HUK24 AG	96442	Coburg	Willi-Hussong-Straße 2	5086	

Hierzu gibt er im Suchbegriff „**HUK24**“ ein, und erhält anschließend die Versicherung mit allen relevanten Daten.

Mit einem Klick auf das Symbol  hat Herr Pfiffig die Möglichkeit, den Datensatz zu öffnen, um zusätzliche Kontaktdaten einsehen zu können.

Versicherungsdaten	
• Versicherung -Nr. :	105
• Suchbegriff :	HUK24 AG
Bez. 1 :	HUK24 AG
Bez. 2 :	
Bez. 3 :	Allgemeine Versicherungs AG
• PLZ :	96442
• Ort :	Coburg
• Straße Nr. :	Willi-Hussong-Straße 2
Telefon :	(09561) 96-0
Fax :	(09561) 96-3896
Email :	
Ust.-Ident.-Nr. :	
Memo Versicherung :	

Möchte Herr Pfiffig eine eigene Versicherung anlegen, so klickt er auf die Schaltfläche **<VERSICHERUNG ANLEGEN>** um ein leeres Datenblatt zu öffnen.

Hier können alle relevanten Versicherungsdaten eingegeben werden.

HOME
KALKULATION
FIN-ANFRAGE
DOKUMENTE
KUNDEN
VERSICHERUNGEN
ANZEIGEN

Datenblatt Versicherung

ZURÜCK SPEICHERN

Versicherungsdaten Versicherung (VU-Nr.)

• Versicherung -Nr.: 501

• Suchbegriff:

Bez. 1:

Bez. 2:

Bez. 3:

• PLZ:

• Ort:

• Straße Nr.:

Telefon:

Fax:

Email:

Ust.-Ident.-Nr.:

Memo Versicherung:

EINSTELLUNGEN
AGB
IMPRESSUM
ABMELDEN

Anschließend kann Herr Pfiffig seiner Versicherung noch eine VDS-Nummer zuweisen.

➔ Für eine Online-Direktabrechnung mit der Versicherung ist dies notwendig.

Hierzu klickt er auf die Schaltfläche „**Versicherung (VU-Nr.)**“, und wählt eine der angegebenen Nummern aus und klickt anschließend auf **<SPEICHERN>**.

HOME
KALKULATION
FIN-ANFRAGE
DOKUMENTE
KUNDEN
VERSICHERUNGEN
ANZEIGEN

Datenblatt Versicherung

ZURÜCK SPEICHERN

Versicherungsdaten Versicherung (VU-Nr.)

gewählte Versicherung (VU-Nr.):

Auswahl Versicherung:

VU-Nr	Versicherung	PLZ	Ort	Straße Nr.
5342	AachenMünchener Versicherung AG	52064	Aachen	AachenMünchener-Platz 1
5902	ACE European Group Ltd. Direktion für Deutschland	60439	Frankfurt	Lurgiallee 10
5135	ADAC Autoversicherung AG	80686	München	Hansastraße 19
5826	ADAC-Rechtsschutz Versicherungs-Aktiengesellschaft	80686	München	Hansastraße 19
5498	ADAC-Schutzbüro Versicherungs-Aktiengesellschaft	80686	München	Hansastraße 19
5581	ADLER Versicherung AG	44139	Dortmund	Joseph-Scherer-Straße 3
5809	ADVOCARD Rechtsschutzversicherung AG	20097	Hamburg	Besenbinderhof 43
5488	ÆGIDIUS Rückversicherung Aktiengesellschaft	30159	Hannover	Breite Straße 6-8
5035	AGILA Haustierversicherung Aktiengesellschaft	30159	Hannover	Breite Straße 6 - 8
5029	Aioli Motor & General Insurance Company of Europe Limited	80804	München	Leopoldstr. 208
5159	Allcura Versicherungs-Aktiengesellschaft	20095	Hamburg	Schauenburgerstraße 27
5370	Allianz Global Corporate & Specialty AG	80802	München	Königsstraße 28
5312	Allianz Versicherungs-Aktiengesellschaft	80802	München	Königsstraße 28
5441	AllSecur Deutschland AG	80802	München	Königsstraße 28
5785	almeda Versicherungs-Aktiengesellschaft	81669	München	Rosenheimer Straße 116 a
5405	Alle Leipziger Versicherung Aktiengesellschaft	61440	Oberursel	Alle Leipziger-Platz 1
5068	AMMERLÄNDER VERSICHERUNG Versicherungsverein a.G. (VVaG)	26655	Westerstede	Bahnhofstraße 8

Versicherung (VU-Nr.)

SPEICHERN

Möchte Herr Pfiffig einer Versicherung erstellbare Vorgänge zukommen lassen, so kann er die entsprechende Versicherung markieren und mit der Schaltfläche **<DUPLIZIEREN ALS KUNDE>** in die Kundendatenbank kopieren. Nun kann Herr Pfiffig dem jeweiligen Dokument die Versicherung als Empfängeradresse hinzufügen.

DUPLIZIEREN ALS KUNDE



Änderungen bei systeminternen Versicherungen werden nicht übernommen

8. Artikeldaten

Im Bereich „**EINSTELLUNGEN**“ unter der Sektion „**ARTIKELDATEN**“ kann Herr Pfiffig eigene Artikel anlegen sowie bereits im System hinterlegte Artikel/Leistungen einsehen.

EINSTELLUNGEN

- ☒ BETRIEBSDATEN
- ☒ ABRUFSTATISTIK
- ☒ ARTIKELDATEN

Zum Anlegen eines eigenen Artikels, klickt Herr Pfiffig zuerst auf die Schaltfläche <Anlegen>

Anlegen

HOME
KALKULATION
FIN-ANFRAGE
DOKUMENTE
KUNDEN
VERSICHERUNGEN
EINSTELLUNGEN
BETRIEBSDATEN
ABRUFSTATISTIK
ARTIKELDATEN
AGB
IMPRESSUM
ABMELDEN

Artikeldaten -- Eigene Artikel für die Kalkulation anlegen, bearbeiten, löschen.
Material Leistung (Eigene) Material Leistung (System)

Artikelbezeichnung	Menge	Preis	Material?	Arbeitswert?
Bereitstellung eines Ersatz-KFZ	1.00	1.00	nein	nein
Feinstaub-Plakette	1.00	1.00	ja	nein
Frachanteil BUS Scheibe	1.00	30.68	nein	nein
Frachanteil LKW Scheibe	1.00	15.00	nein	nein
Frachanteil PKW Scheibe	1.00	10.70	nein	nein
Garantie: 10 Jahre auf Dichtigkeit	1.00	0.00	nein	nein
Garantie: 2 Jahre auf Reparatur	1.00	0.00	nein	nein
Hoi- und Bring-Service	1.00	1.00	nein	nein
Innenreinigung	1.00	1.00	nein	nein
Mobiler Service vor Ort	1.00	1.00	nein	nein
Notdienstzuschlag	1.00	4.60	nein	nein
Reinigungs-/Entfettungs-Material	1.00	0.00	ja	nein
Scheiben-Reinigung	1.00	1.00	nein	nein
Schneidedraht	1.00	3.22	ja	nein
Steinschlagband	1.00	24.31	ja	nein

Einträge pro Seite: 40
Zeige Seite 1 von 1, Eintrag 1 bis 15 von 15.

Anschließend erscheint ein Feld, das Herr Pfiffig nun mit der „**Artikel-Nr.**“, „**Artikelbezeichnung**“ sowie relevanten Angaben wie **Menge** und **Preis** hinterlegen kann.

Herr Pfiffig wählt nun aus, ob es sich um einen **Arbeitswert** bzw. **Material** handelt und bestätigt die Eingaben mit einem Klick auf das Symbol

Zum Löschen einer Position klickt Herr Pfiffig das Symbol

Angelegte **Artikel/Leistungen** können nun in eine vorhandene Kalkulation per Klick auf das Symbol hinzugefügt werden.

HOME
KALKULATION
FIN-ANFRAGE
DOKUMENTE
KUNDEN
VERSICHERUNGEN
EINSTELLUNGEN
BETRIEBSDATEN
ABRUFSTATISTIK
ARTIKELDATEN
AGB
IMPRESSUM
ABMELDEN

Artikeldaten -- Eigene Artikel für die Kalkulation anlegen, bearbeiten, löschen.
Material Leistung (Eigene) Material Leistung (System)

Artikel-Nr.	Artikelbezeichnung	Menge	Preis	Material?	Arbeitswert?
Artikel-Nr. [min.2 max.15]: OE1234567	Artikelbezeichnung [min.2 max.70]: Folie XYZ	Menge: 1	Preis: 75	Arbeitswert? nein	Material? ja

Anlegen
Aktualisieren

Einträge pro Seite: 40
Zeige Seite 0 von 0, Eintrag 0 bis 0 von 0.

9. Abrufstatistik

Im Hauptmenü unter Punkt EINSTELLUNGEN → ABRUFSTATISTIK findet Hr. Pfiffig die Auflistung aller Modulabrufe.

Dabei steht ihm die Filterung nach Zeitraum

01.03.2013

und

Modulart

Kalkulation
Kalkulation
Montage-Videos
FIN Abfragen (Fahrgestell-Nr. Abfragen)
Rechnungsversand
Alle

zur Verfügung.

HOME	Übersicht: Verbrauch Credits				
KALKULATION	Datum von :	01.03.2013	Datum bis :	31.03.2014	FILTERN
FIN-ANFRAGE	Auswahl Modul :	Kalkulation			
DOKUMENTE	Datum - Uhrzeit	enthält			
KUNDEN					
VERSICHERUNGEN					
EINSTELLUNGEN					
BETRIEBSDATEN					
ABRUFSTATISTIK					
ARTIKELDATEN					
HILFE					
AGB					
IMPRESSUM					
FERNWARTUNG					
ABMELDEN					

Verbrauch Credit - Guthaben - LIQUIMOLY :740				
Modul	Klick Type	Credit - Guthaben		
enthält	enthält	enthält		
08.01.2014 16:22:05	02 451 1 3 35 AUDI 80 CABRIO HARDTOP 06/91-11/98	Kalkulation	LIQUIMOLY	20
09.12.2013 17:49:46	11 112 1 3 31 BMW 1-ER E82 COUPE 10/07-	Kalkulation	LIQUIMOLY	20
29.11.2013 17:36:15	11 734A1 3 80 BMW 3-ER E46 CABRIO 04/00-	Kalkulation	LIQUIMOLY	20
24.10.2013 13:10:47	11 112 1 3 31 BMW 1-ER E88 CABRIO 08-	Kalkulation	LIQUIMOLY	20
24.10.2013 12:17:21	11 112 1 3 16 BMW 1-ER E87 5-TÜRE 09/04-	Kalkulation	LIQUIMOLY	20
18.10.2013 10:29:27	52 121 1 3 35 VW BEETLE CABRIO 03/03-	Kalkulation	LIQUIMOLY	20
17.10.2013 18:33:56	11 112 1 3 18 BMW 1-ER E87 5-TÜRE 09/04-	Kalkulation	LIQUIMOLY	20
27.09.2013 12:39:55	83 502 1 3 16 SCANIA-BUSSE SCANIA BUS 86-	Kalkulation	LIQUIMOLY	40
27.09.2013 12:26:28	11 112 1 3 06 BMW 1-ER E81 3-TÜRE 04/07-	Kalkulation	LIQUIMOLY	20
27.09.2013 11:55:58	11 112A7 1056 BMW 1-ER E81 3-TÜRE 04/07-	Kalkulation	LIQUIMOLY	20
27.09.2013 11:41:55	11 112 1 3 16 BMW 1-ER E81 3-TÜRE 04/07-	Kalkulation	LIQUIMOLY	20
27.09.2013 11:13:08	35 455 1 3 30 OPEL ASTRA F 4-TÜRE 09/91-08/98	Kalkulation	LIQUIMOLY	20
26.09.2013 18:58:48	95 380 1 3 06 IRIZAR PB 12 370 HO 02-	Kalkulation	Zukauf	40
26.09.2013 18:55:14	52 422 1 3 45 VW GOLF III CABRIO 1E7 07/93-09/94	Kalkulation	Zukauf	20
26.09.2013 18:54:07	11 112 1 3 16 BMW 1-ER E81 3-TÜRE 04/07-	Kalkulation	Zukauf	20
26.09.2013 18:03:04	52 422 1 3 33 VW GOLF III CABRIO 1E7 07/93-09/94	Kalkulation	Zukauf	20
26.09.2013 17:34:44	52 422 1 3 31 VW GOLF III CABRIO 1E7 07/93-09/94	Kalkulation	Zukauf	20

Einträge pro Seite: 40 Zeige Seite 1 von 1, Eintrag 1 bis 32 von 32.

10. Kontakt-Fernwartung

Im Falle unüberwindlicher Probleme bei der Programm-Bedienung oder eventl. Software-Fehler steht Ihnen eine kostenfreie Hotline zur Verfügung. Kontaktieren Sie in jedem Fall zuerst die unter Tel. angegebene Nummer.

Ein Mitarbeiter oder Mitarbeiterin wird Ihnen dann wenn nötig auch per Fernwartung weiterhelfen.

Über Mail – Kontakt hat Hr. Pfiffig die Möglichkeit Verbesserungsvorschläge direkt an das Entwickler-Team zu senden.

KALKULATION
FIN-ANFRAGE
DOKUMENTE
KUNDEN
VERSICHERUNGEN
EINSTELLUNGEN
HILFE
AGB
IMPRESSUM
KONTAKT-FERNWARTUNG
ANZEIGEN
ABMELDEN

Kontakt-Fernwartung

Lieber Kunde,

Zur Beantwortung von Fragen rund um unser Produkt GLASauskunft® oder im Falle von System-Fehlern steht Ihnen das Team der bührl dataplan GLASmatic® gmbh zur Verfügung. Kontaktieren Sie bitte zunächst unsere Hotline telefonisch unter +49 (0) 7163 5 36 02-0.

Zum Aufbau einer Fernwartung klicken Sie bitte folgenden Link: [Fernsteuerung jetzt starten](#)

Mail-Kontakt:

Wir, die Firma bührl dataplan GLASmatic® gmbh ist stets bemüht unser Produkt GLASauskunft® 2.0 zu verbessern und kundenfreundlicher zu gestalten. Sie haben daher die Möglichkeit in Mailkontakt mit unserer Entwicklungs-Abteilung zu treten. Notieren Sie dazu im nachstehenden Eingabefeld Ihre Verbesserungsvorschläge oder Kritik an unserem Produkt. Klicken Sie danach bitte die Schaltfläche SENDEN.

Vielen Dank für Ihre Mitarbeit.

SENDEN